INSTITUTO PANAMEÑO DE DEPORTES

Dirección de Administración y Finanzas

Departamento de Presupuesto

Informe de Ejecución Presupuestaria

Resumen ejecutivo de la ejecución presupuestaria del presupuesto asignado y modificado por tipo de presupuesto, proyectos y fuente de financiamiento.

JUNIO 2016

Informe de Ejecución Presupuestaria al 30 de junio de 2016

1. Aspectos Generales del Presupuesto de PANDEPORTES

Para la vigencia fiscal 2016, El Instituto Panameño de Deportes cuenta con un presupuesto modificado por un total de B/.81,758,940., millones, de los cuales el 21% corresponde a funcionamiento (B/.16,696,700., millones) y el 79% restante, a inversión (B/.65,062,240., millones).

Cuadro No. 1

Presupuesto Ley Modificado, según tipo de Presupuesto
(En millones de balboas)

Tipo de Presupuesto	Monto
Total	**81.76**
Funcionamiento	16.70
Inversión	65.06

Fuente: Reporte del SIAFPA

Al 30 de junio de 2016, el presupuesto asignado modificado del Instituto Panameño de Deportes asciende a B/.53,205,383., de los cuáles B/.10,845,545., corresponden a gastos de funcionamiento y B/.42,359,838., a inversiones.

Cuadro No. 2

Presupuesto asignado, según tipo de Presupuesto
(En millones de balboas)

Tipo de Presupuesto	Monto
Total	**53.20**
Funcionamiento	10.85
Inversión	42.36

Fuente: Reporte del SIAFPA

2. Ejecución Presupuestaria de Gasto

En cuanto a la ejecución presupuestaria total de gastos, el Instituto Panameño de Deportes alcanzó una ejecución total de 30% de su presupuesto asignado al 30 de junio de 2016, entre funcionamiento e inversión, lo que representa la suma de B/.16,003,604., y se realizaron pagos por B/.15,530,572., Ver Anexo No. 1

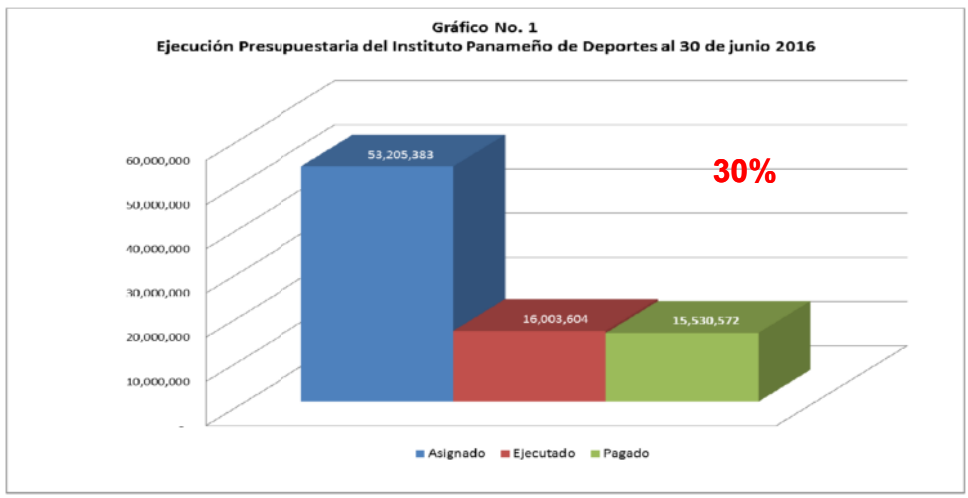

3. Ejecución Presupuestaria de Ingresos

En cuanto a la ejecución presupuestaria de ingresos, el Instituto Panameño de Deportes alcanzó una ejecución de 67.4% de su presupuesto asignado al 30 de junio de 2016, entre funcionamiento e inversión, lo que representa una recaudación de B/.7,988.65, de los cuales B/.1,000.00 corresponden a Arrendamientos, B/.6,988.65 a otros ingresos, B/.0, a Transferencias corrientes, Saldo en Caja y Banco 0; B/.0, a Transferencias de Capital y B/.0 en el renglón de Saldo en Caja y Banco de Inversión. Ver Anexo No. 2

4. Presupuesto de Funcionamiento

El presupuesto de funcionamiento para el año 2016, asciende a B/.16,696,700., millones de los cuales se asignaron B/.10,845,545., al mes de junio. De este monto se ejecutó la suma de B/.8,391,020., que representan un 77% en relación al presupuesto asignado y se efectuaron pagos por B/.8,101,282., Ver Anexo No. 3

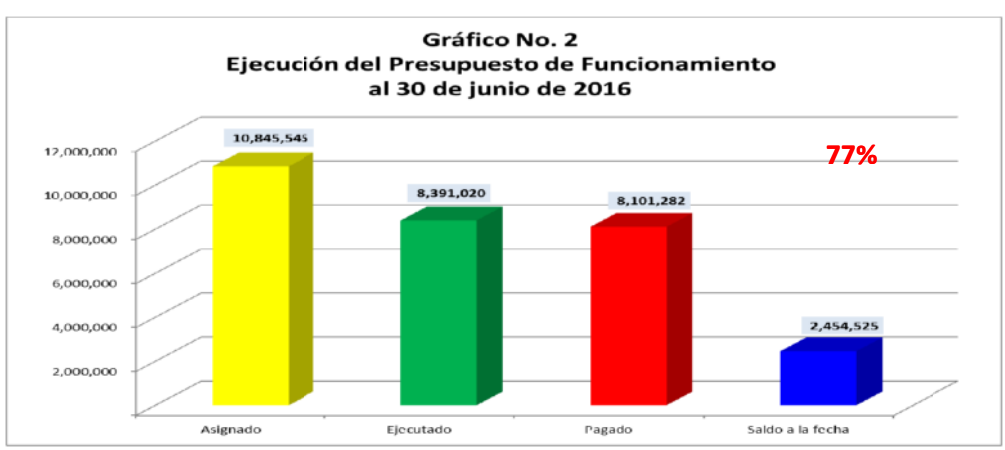

El presupuesto de funcionamiento está dividido en 5 grandes rubros, los cuales se muestran en el siguiente gráfico con el porcentaje de distribución de cada uno dentro del presupuesto de funcionamiento.

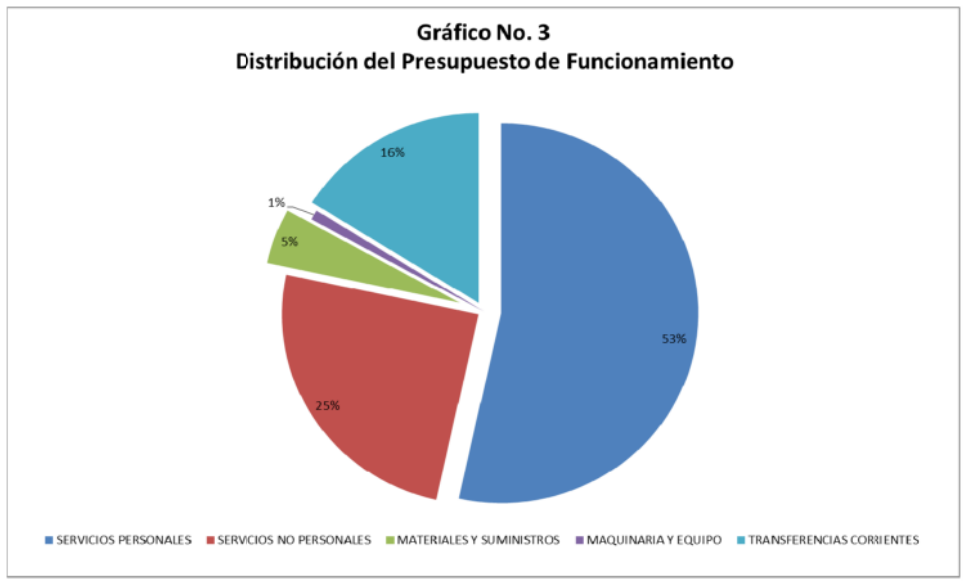

A. Servicios Personales

Este grupo abarca los gastos en concepto de servicios prestados por el personal de la Institución. Incluye sueldos fijos, personal transitorio, sobretiempos, gastos de representación, décimo tercer mes y toda otra remuneración percibida; también, las contribuciones patronales a la seguridad social. El presupuesto Ley modificado para el 2016 es de B/.8,931,200., de los cuales se han asignado al mes de junio la suma de B/.4,596,785., y se ejecutaron B/.3,771,188., quedando un saldo de B/.825,598., y se realizaron pagos por B/.3,767,073.

B. Servicios No Personales

Este grupo abarca los gastos en concepto de servicios básicos, utilización de bienes muebles inmuebles, alquileres, servicios prestados por terceros, ya sean personas naturales, jurídicas o instituciones públicas, servicios de promoción y publicidad, pago de viáticos nacionales e internacionales, transporte locales y aéreos y mantenimiento de edificios. El presupuesto ley modificado para el 2016 es de B/.4,154,204., de los cuales se han asignado al mes de junio B/.2,815,664., y se ejecutaron B/.2,065,971., quedando un saldo de B/.749,693., se realizaron pagos por B/.1,950,765.,

C. Materiales y Suministros

Este grupo corresponde a la adquisición y suministro de materiales y productos varios para las acciones administrativas necesarias, para llevar a cabo las metas y objetivos del Instituto Panameño de Deportes. El presupuesto ley modificado para el 2016 es de B/.781,239; de

los cuales se han asignado al mes de junio B/.781,239, presenta una ejecución por B/.521,859 quedando un saldo de B/.259,380 y se realizaron pagos por B/.512,204.

D. Maquinarias y Equipos Varios

Este grupo corresponde a la adquisición de maquinarias, mobiliarios, equipos de computación, oficina, y equipos varios utilizados para acondicionar las oficinas administrativas e instalaciones del Instituto Panameño de Deportes. El presupuesto ley modificado para el 2016 es de B/.138,796, de los cuales se han asignado al mes de junio B/.138,796; se ejecutaron B/.66,242., quedando un saldo de B/.72,554 y se realizaron pagos por B/.65,484.

E. Transferencias Corrientes

Los recursos asignados en este rubro corresponden a transferencias al tesoro nacional para cubrir el pago por los servicios de fiscalización y auditoría de la Contraloría General de la República, pago de cuotas a organismos internacionales, como los son: membresía e inscripciones de los organismos reconocidos por el Instituto Panameño de Deportes, inscripciones a congresos y competencias internacionales. Adicional, aportes económicos a atletas, subsidios deportivos a las federaciones y asociaciones, ayuda a instituciones sin fines de lucro que desarrollan el deporte en nuestro país. El presupuesto modificado para el 2016 es de B/.2,691,261., asignado al mes de junio B/.2,513,061., se ejecutó B/.1,965,761., quedando un saldo de B/.547,300., y se realizaron pagos por B/.1,805,756.

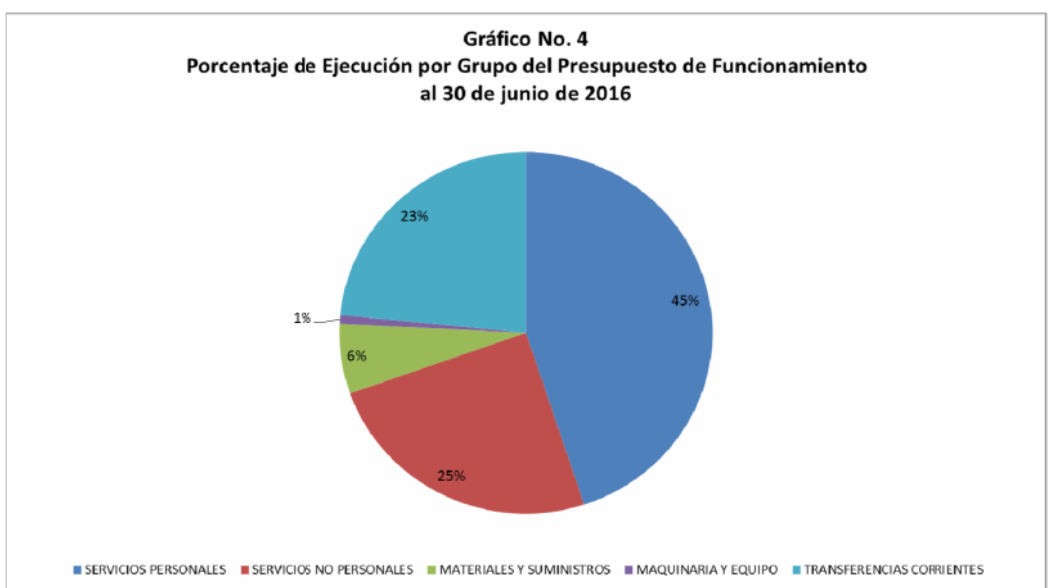

5. Presupuesto de Inversiones

El presupuesto de inversiones para el 2016 asciende a B/.65,062,240, de los cuales se asignaron al mes de junio, B/.42,359,838. De este monto se ejecutó la suma de B/.7,612,584 que representa el 18% del presupuesto asignado y se efectuaron pagos por B/.7,429,290., Ver Anexo No. 4

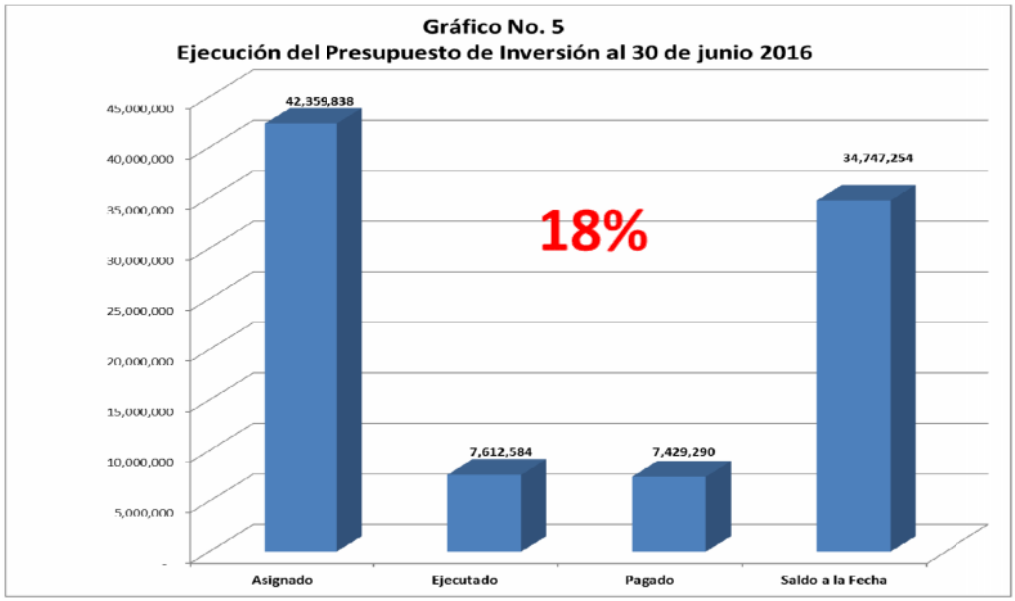

El Gobierno de la República a través del Instituto Panameño de Deportes, desarrollo políticas y planes estratégicos para lograr ser la entidad reconocida a nivel nacional e internacional por liderazgo y excelencia en el desarrollo integral del deporte y la recreación. PANDEPORTES, para la vigencia 2016 está destinado al mejoramiento y rehabilitación de las Instalaciones Deportivas; construcción de coliseos, así como la puesta en marcha de programas que estimulan el desarrollo del deporte en la población.

La Dirección General, en conjunto con la Dirección de Arquitectura e Ingeniería, realizan minucioso análisis de las prioridades en cuanto al estatus actual de las diferentes instalaciones deportivas en nuestro país y establecen cambios, ajustes y mejoras que se necesitan para desarrollar los diferentes proyectos como complemento en el perfeccionamiento de los planes y programas deportivos de la Institución, para que se ajusten a los lineamientos establecidos en el Plan Estratégico que prevé el impulso de infraestructuras adecuadas y modernas.

El Deporte es una excelente herramienta para combatir muchos de los problemas sociales y de salud que se presentan hoy en día en nuestro país, ya que aportan beneficios tanto para la salud física como la emocional.

PANDEPORTES, a través de sus inversiones busca cuidar la imagen que se ofrece al deportista a través de elementos como: limpieza, seguridad adecuada, iluminación, conservación de coliseos, y realizar grandes mejoras para lograr ser sedes de eventos internacionales; así mismo, se realizan inversiones en cuánto a las necesidades de los atletas para representar a nuestro país a nivel nacional e internacional dotándolos de implementos deportivos, prendas de vestir (uniformes de entrenamiento y competencia), y otros; como parte del fortalecimiento institucional y la planificación deportiva.

El anexo no. 5, contiene el detalle de los proyectos de inversión para la vigencia 2016.

ANEXOS

JUNIO - 2016

INSTITUTO PANAMEÑO DE DEPORTES

DEPARTAMENTO DE PRESUPUESTO

EJECUCIÓN PRESUPUESTARIA AL 30 DE JUNIO DE 2016

Tipo de Presupuesto	Presupuesto Ley Modificado 1	Presupuesto Asignado a la Fecha 2	Presupuesto Ejecutado a la Fecha 3	% de Ejecución 4=(3/2*100)	Pagado 5	Saldo de lo Asignado 6=(2-3)
TOTAL	**81,758,940**	**53,205,383**	**16,003,604**	**30%**	**15,530,572**	**37,201,779**
Funcionamiento	16,696,700	10,845,545	8,391,020	77%	8,101,282	2,454,525
Inversiones	65,062,240	42,359,838	7,612,584	18%	7,429,290	34,747,254

ANEXO NO. 1

ANEXO NO. 1

INSTITUTO PANAMEÑO DE DEPORTES
BALANCE DE EJECUCION PRESUPUESTARIA DE INGRESOS INSTITUCIONAL
DEPARTAMENTO DE PRESUPUESTO

Período: Del 1 1 de enero al 30 de junio de 2016

Código de Ingresos	Descripción	Presupuesto Ley (1)	Presupuesto Modificado (2)	Asignación Mensual (3)	Recaudación Mensual (4)	Asignado Acumulado (5)	Recaudación Acumulada (6)	Diferencia Recaudación Mensual (7) = (4)-(3)	Diferencia Recaudación Acumulada (8) = (6)-(5)	Porcentajes % Ejecución Mensual (9) = (4/3) * 100	Porcentajes % Ejecución Acumulada (10) = (6/5) * 100
1.35	**Instituto Panameño de Deportes**	**73,737,700.00**	**81,758,940.00**	**3,083,708.00**	**7,988.65**	**46,628,270.00**	**15,919,877.19**	**-3,075,719.35**	**-30,708,392.81**	**0.26**	**34.14**
1.35.1	**CORRIENTE**	**16,696,700.00**	**16,696,700.00**	**1,305,602.00**	**7,988.65**	**9,845,110.00**	**6,229,687.19**	**-1,297,613.35**	**-3,615,422.81**	**0.61**	**63.28**
1.35.1.2	Ingresos No Tributarios	16,696,700.00	16,696,700.00	1,305,602.00	7,988.65	9,845,110.00	6,229,687.19	-1,297,613.35	-3,615,422.81	0.61	63.28
1.35.1.2.1	**Renta de Activos**	**400,000.00**	**400,000.00**	**33,000.00**	**1,000.00**	**202,000.00**	**368,933.31**	**-32,000.00**	**166,933.31**	**3.03**	**182.64**
1.35.1.2.1.1	**Arrendamientos**	**400,000.00**	**400,000.00**	**33,000.00**	**1,000.00**	**202,000.00**	**368,933.31**	**-32,000.00**	**166,933.31**	**3.03**	**182.64**
1.35.1.2.1.1.01	Arrendamientos	400,000.00	400,000.00	33,000.00	1,000.00	202,000.00	368,933.31	-32,000.00	166,933.31	3.03	182.64
1.35.1.2.1.5	**Ingresos por Espec De Suerte**	**0.00**	**0.00**	**0.00**	**0.00**	**0.00**	**0.00**	**0.00**	**0.00**	**0.00**	**0.00**
1.35.1.2.1.5.06	Espectáculos Públicos	0.00	0.00	0.00	0.00	0.00	0.00	0.00	0.00	0.00	0.00
1.35.1.2.3	**Transferencias Corrientes**	**16,231,700.00**	**16,231,700.00**	**1,266,186.00**	**0.00**	**9,613,606.00**	**5,792,226.00**	**-1,266,186.00**	**-3,821,380.00**	**0.00**	**60.25**
1.35.1.2.3.1	**Gobierno Central**	**16,231,700.00**	**16,231,700.00**	**1,266,186.00**	**0.00**	**9,613,606.00**	**5,792,226.00**	**-1,266,186.00**	**-3,821,380.00**	**0.00**	**60.25**
1.35.1.2.3.1.07	Ministerio de Educación	16,231,700.00	16,231,700.00	1,266,186.00	0.00	9,613,606.00	5,792,226.00	-1,266,186.00	-3,821,380.00	0.00	60.25
1.35.1.2.3.3	**Empresas Públicas**	**0.00**	**0.00**	**0.00**	**0.00**	**0.00**	**0.00**	**0.00**	**0.00**	**0.00**	**0.00**
1.35.1.2.3.3.82	Loteria Nacional de Beneficiencia	0.00	0.00	0.00	0.00	0.00	0.00	0.00	0.00	108.93	0.00
1.35.1.2.6	**Ingresos Varios**	**65,000.00**	**65,000.00**	**6,416.00**	**6,988.65**	**29,504.00**	**68,527.88**	**572.65**	**39,023.88**	**0.00**	**232.27**
1.35.1.2.6.0	**Ingresos Varios**	**65,000.00**	**65,000.00**	**6,416.00**	**6,988.65**	**29,504.00**	**68,527.88**	**572.65**	**39,023.88**	**0.00**	**232.27**
1.35.1.2.6.0.99	Otros Ingresos Varios	65,000.00	65,000.00	6,416.00	6,988.65	29,504.00	68,527.88	**572.65**	**39,023.88**	0.00	**232.27**
1.35.1.4	SALDO EN CAJA Y BANCO	0.00	0.00	0.00	0.00	0.00	0.00	**0.00**	**0.00**	**0.00**	**0.00**
1.351.4.2	**Disponible Libre en Banco**	**0.00**	**0.00**	**0.00**	**0.00**	**0.00**	**0.00**	**0.00**	**0.00**	**0.00**	**0.00**
1.35.1.4.2.0	**Diponible Libre en Bancos**	**0.00**	**0.00**	**0.00**	**0.00**	**0.00**	**0.00**	**0.00**	**0.00**	**0.00**	**0.00**
1.35.1.4.2.0.01	Disponible Libre en Banco	0.00	0.00	0.00	0.00	0.00	0.00	**0.00**	**0.00**	**0.00**	**0.00**
1.35.2	**INGRESOS DE CAPITAL**	**57,041,000.00**	**65,062,240.00**	**1,778,106.00**	**0.00**	**36,783,160.00**	**9,690,190.00**	**-1,778,106.00**	**-27,092,970.00**	**0.00**	**26.34**
1.35.2.3	**Otros Ingresos de Capital**	**57,041,000.00**	**65,062,240.00**	**1,778,106.00**	**0.00**	**36,783,160.00**	**9,690,190.00**	**-1,778,106.00**	**-27,092,970.00**	**0.00**	**26.34**
1.35.2.3.2	**Transferencias de Capital**	**57,041,000.00**	**65,062,240.00**	**1,778,106.00**	**0.00**	**36,783,160.00**	**9,690,190.00**	**-1,778,106.00**	**-27,092,970.00**	**0.00**	**26.34**
1.35.2.3.2.1	**Gobierno central**	**57,041,000.00**	**65,062,240.00**	**1,778,106.00**	**0.00**	**36,783,160.00**	**9,690,190.00**	**-1,778,106.00**	**-27,092,970.00**	**0.00**	**26.34**
1.35.2.3.2.1.07	Ministerio de Educación	57,041,000.00	65,062,240.00	1,778,106.00	0.00	36,783,160.00	9,690,190.00	-1,778,106.00	-27,092,970.00	0.00	26.34
1.35.2.4	**SALDO EN CAJA Y BANCO**	**0.00**	**0.00**	**0.00**	**0.00**	**0.00**	**0.00**	**0.00**	**0.00**	**0.00**	**0.00**
1.35.2.4.2	**Disponible Libre en Banco**	**0.00**	**0.00**	**0.00**	**0.00**	**0.00**	**0.00**	**0.00**	**0.00**	**0.00**	**0.00**
1.35.2.4.2.0	**Disponible Libre en Banco**	**0.00**	**0.00**	**0.00**	**0.00**	**0.00**	**0.00**	**0.00**	**0.00**	**0.00**	**0.00**
1.35.2.4.2.0.01	Saldo de Capital	0.00	0.00	0.00	0.00	0.00	0.00	0.00	0.00	0.00	0.00

*** HAY UNA DIFERENCIA DE B/.1,780,000.00, EN RELACION A LOS REGISTROS DE SIAFPA Y SRPI, QUE SE DEBE A UN TRASLADO QUE NO A SIDO REGISTRADO Y QUE SERÁ REPORTADO EN EL SIGUIENTE CIERRE.**

m

ANEXO NO. 2

INSTITUTO PANAMEÑO DE DEPORTES

DEPARTAMENTO DE PRESUPUESTO

EJECUCIÓN DE FUNCIONAMIENTO AL 30 DE JUNIO 2016

(EN BALBOAS)

Objeto de Gasto	Presupuesto Ley Modificado 1	Asignado a la Fecha 2	Ejecutado a la fecha 3	% de Ejecución 4=(3/2)*100	Pagado 5	Saldo de lo Asignado 6=(2-3)	Saldo total 7=(1-3)
TOTAL	**16,696,700**	**10,845,545**	**8,391,020**	**77%**	**8,101,282**	**2,454,525**	**8,305,680**
SERVICIOS PERSONALES	**8,931,200**	**4,596,785**	**3,771,188**	**82%**	**3,767,073**	**825,598**	**5,160,013**
PERSONAL FIJO (SUELDOS)	3,735,900	1,867,938	1,690,678	91%	1,690,678	177,260	2,045,222
PERSONAL TRANSITORIO (SUELDOS)	3,284,900	1,642,452	1,429,716	87%	1,429,716	212,736	1,855,184
DIETAS	5,000	3,000	700	23%	600	2,300	4,300
GASTOS DE REPRESENTACION FIJOS	46,200	23,100	20,850	90%	20,850	2,250	25,350
XIII MES	461,400	154,180	122,794	80%	122,794	31,387	338,607
CUOTA PATRONAL DE SEGURO SOCIAL	932,800	544,140	397,795	73%	397,795	146,345	535,005
CUOTA PATRONAL DE SEGURO EDUCATIVO	112,200	65,470	46,806	71%	46,806	18,664	65,394
CUOTA PATRONAL DE RIESGO PROFESIONAL	112,000	65,355	24,612	38%	24,612	40,743	87,388
CUOTA PATRONAL PARA EL FONDO COMPLEMENT.	23,200	13,550	6,884	51%	6,884	6,666	16,316
SUELDOS	156,300	156,300	24,927	16%	21,425	131,373	131,373
CREDITOS RECONOCIDOS POR DIETAS	1,800	1,800	1,700	94%	1,700	100	100
XIII MES	49,500	49,500	-	0%	-	49,500	49,500
CONTRIBUCIONES A LA SEGURIDAD SOCIAL	10,000	10,000	3,725	37%	3,213	6,275	6,275
SERVICIOS NO PERSONALES	**4,154,204**	**2,815,664**	**2,065,971**	**73%**	**1,950,765**	**749,693**	**2,088,233**
DE EQUIPO DE OFICINA	3,590	3,590	2,961	82%	-	629	629
DE EQUIPO DE PRODUCCION	18,315	18,315	18,285	100%	5,328	30	30
DE EQUIPO DE TRANSPORTE	47,229	47,229	44,098	93%	2,999	3,131	3,131
OTROS ALQUILERES	164,083	164,083	4,591	3%	4,591	159,492	159,492
AGUA	720,000	432,000	295,412	68%	295,412	136,588	424,588
ASEO	72,000	43,200	37,485	87%	37,485	5,715	34,515
CORREO	600	360	-	0%	-	360	600
ENERGIA ELECTRICA	1,998,500	1,199,100	1,112,440	93%	1,112,440	86,660	886,060
TELECOMUNICACIONES	138,000	82,800	58,258	70%	52,787	24,542	79,742
SERVICIO DE TRANSMISION DE DATOS	46,700	29,220	12,858	44%	8,694	16,362	33,842
IMPRESION, ENCUADERNACION Y OTROS	5,279	5,279	1,079	20%	1,079	4,200	4,200

ANUNCIOS Y AVISOS	7,600	7,600	-	0%	-	7,600	7,600
PROMOCION Y PUBLICIDAD	30,509	30,509	14,883	49%	14,883	15,626	15,626
VIATICOS DENTRO DEL PAIS	139,852	139,852	121,371	87%	121,136	18,481	18,481
VIATICOS EN EL EXTERIOR	53,667	53,667	45,500	85%	45,500	8,167	8,167
VIATICOS A OTRAS PERSONAS	60,800	60,800	5,626	9%	5,626	55,174	55,174
TRANSPORTE DENTRO DEL PAIS	40,355	40,335	36,103	90%	33,952	4,232	4,252
TRANSPORTE DE O PARA EL EXTERIOR	41,600	41,600	23,562	57%	-	18,038	18,038
TRANSPORTE DE OTRAS PERSONAS	24,200	24,200	19,225	79%	744	4,975	4,975
COMISIONES Y GASTOS BANCARIOS	7,000	7,000	653	9%	653	6,348	6,348
GASTOS JUDICIALES	2,000	2,000	-	0%	-	2,000	2,000
GASTOS DE SEGUROS	43,254	43,254	43,253	100%	43,253	1	1
SERVICIOS COMERCIALES	1,500	1,500	-	0%	-	1,500	1,500
SERVICIOS MEDICOS EN EL PAIS	1,700	1,700	-	0%	-	1,700	1,700
OTROS SERVICIOS COMERCIALES Y FINANCIEROS	65,654	65,654	38,741	59%	37,799	26,913	26,913
SERVICIOS ESPECIALES	298,800	149,400	26,608	18%	26,608	122,792	272,192
MANT. Y REP. DE MAQUINARIAS Y OTROS EQ.	21,262	21,262	15,945	75%	15,945	5,317	5,317
MANTENIMIENTO Y REPARACION DE MOBILIARIO	-	-	-	0%	-	-	-
MANT. DE EQUIPO DE COMPUTACION	900	900	102	11%	102	798	798
OTROS MANTENIMIENTOS Y REPARACIONES	12,786	12,786	11,036	86%	8,040	1,750	1,750
SERVICIOS BASICOS	5,101	5,101	3,244	64%	3,244	1,858	1,858
IMPRESION, ENCUADERNACION Y OTROS	165	165	163	99%	163	2	2
INFORMACION Y PUBLICIDAD	112	112	111	99%	111	1	1
VIATICOS	32,262	32,262	32,101	99%	32,059	162	162
TRANSPORTE DE PERSONAS Y BIENES	12,263	12,263	12,224	100%	12,079	39	39
SERVICIOS COMERCIALES Y FINANCIEROS	29,966	29,966	21,457	72%	21,457	8,509	8,509
MANTENIMIENTO Y REPARACION	6,600	6,600	6,598	100%	6,598	2	2
MATERIALES Y SUMINISTROS	**781,239**	**781,239**	**521,859**	**67%**	**512,204**	**259,380**	**259,380**
ALIMENTOS PARA CONSUMO HUMANO	53,500	53,500	43,695	82%	42,874	9,805	9,805
BEBIDAS	35,139	35,139	15,255	43%	15,255	19,884	19,884
ACABADO TEXTIL	5,858	5,858	4,397	75%	3,968	1,461	1,461
CALZADO	7,781	7,781	6,780	87%	6,780	1,001	1,001
HILADOS Y TELAS	1,700	1,700	1,305	77%	1,305	395	395

PRENDAS DE VESTIR	97,656	97,656	60,378	62%	60,378	37,278	37,278
OTROS TEXTILES Y VESTUARIOS	-	-	-	0%	-	-	-
DIESEL	54,000	54,000	25,485	47%	25,485	28,515	28,515
GAS	2,900	2,900	1,337	46%	1,337	1,563	1,563
GASOLINA	36,509	36,509	7,455	20%	7,455	29,054	29,054
LUBRICANTES	9,824	9,824	5,471	56%	5,471	4,353	4,353
IMPRESOS	22,164	22,164	18,192	82%	18,192	3,972	3,972
PAPELERIA	4,164	4,164	4,162	100%	4,162	2	2
OTROS PRODUCTOS DE PAPEL Y CARTON	7,723	7,723	5,867	76%	5,867	1,856	1,856
ABONOS Y FERTILIZANTES	2,964	2,964	2,964	100%	2,964	0	0
INSECTICIDAS, FUMIGANTES Y OTROS	524	524	524	100%	524	0	0
PINTURAS, COLORANTES Y TINTES	8,900	8,900	7,299	82%	7,299	1,601	1,601
PRODUCTOS MEDICINALES Y FARMACEUTICOS	10,000	10,000	5,668	57%	5,668	4,332	4,332
OTROS PRODUCTOS QUIMICOS	12,869	12,869	1,458	11%	1,458	11,411	11,411
CEMENTO	183	183	183	100%	183	0	0
MADERA	1,011	1,011	417	41%	417	594	594
MATERIAL DE FONTANERÍA	3,964	3,964	2,536	64%	2,468	1,428	1,428
MATERIAL ELECTRICO	20,053	20,053	14,145	71%	14,145	5,908	5,908
MATERIAL METALICO	10,784	10,784	9,027	84%	9,027	1,757	1,757
PIEDRA Y ARENA	2,515	2,515	2,515	100%	2,515	1	1
OTROS MATERIALES DE CONSTRUCCION	18,800	18,800	3,987	21%	3,980	14,813	14,813
ARTICULOS O PRODUCTOS	3,976	3,976	3,975	100%	984	1	1
HERRAMIENTAS E INSTRUMENTOS	9,829	9,829	3,343	34%	3,343	6,486	6,486

MATERIAL Y ARTICULOS DE SEGURIDAD PUBLICA E INSTITU	3,423	3,423	2,738	80%	2,738	685	685
MATERIALES Y SUMINISTROS DE COMPUTACION	3,341	3,341	2,446	73%	2,446	895	895
OTROS PRODUCTOS VARIOS	30,435	30,435	23,138	76%	23,135	7,297	7,297
UTILES DE COCINA Y COMEDOR	2,075	2,075	859	41%	859	1,216	1,216
UTILES DEPORTIVOS Y RECREATIVOS	59,095	59,095	46,519	79%	46,519	12,576	12,576
UTILES DE ASEO Y LIMPIEZA	11,669	11,669	201	2%	201	11,468	11,468
UTILES MEDICOS Y DE LABORATORIOS	3,000	3,000	-	0%	-	3,000	3,000
UTILES Y MATERIALES DE OFICINA	47,820	47,820	37,876	79%	37,876	9,944	9,944
OTROS UTILES Y MATERIALES	23,097	23,097	11,645	50%	11,645	11,452	11,452
REPUESTOS	91,215	91,215	78,760	86%	73,642	12,455	12,455
ALIMENTOS Y BEBIDAS	11,898	11,898	11,075	93%	10,859	823	823
TEXTILES Y VESTUARIO	22,478	22,478	22,477	100%	22,477	1	1
COMBUSTIBLES Y LUBRICANTES	21,882	21,882	21,795	100%	21,795	87	87
PRODUCTOS DE PAPEL Y CARTON	144	144	143	99%	143	1	1
PRODUCTOS QUIMICOS Y CONEXOS	535	535	534	100%	534	1	1
MATERIALES PARA CONSTRUCCION Y MANTENIM.	2,139	2,139	2,135	100%	2,135	4	4
PRODUCTOS VARIOS	307	307	306	100%	306	1	1
UTILES Y MATERIALES DIVERSOS	406	406	404	100%	404	2	2
REPUESTOS	990	990	988	100%	988	2	2
MAQUINARIA Y EQUIPO	**138,796**	**138,796**	**66,242**	**48%**	**65,484**	**72,554**	**72,554**
EQUIPO DE COMUNICACIONES	2,702	2,702	1,555	58%	1,555	1,147	1,147
EQUIPO EDUCACIONAL Y RECREATIVO	3,984	3,984	3,113	78%	3,113	871	871
EQUIPO MEDICO Y ODONTOLOGICO	15,800	15,800	-	0%	-	15,800	15,800
EQUIPO DE LABORATORIO	37,243	37,243	-	0%	-	37,243	37,243
EQUIPO DE OFICINA	1,413	1,413	215	15%	215	1,198	1,198
MOBILIARIO DE OFICINA	26,112	26,112	25,505	98%	24,747	607	607
MAQUINARIA Y EQUIPOS VARIOS	27,233	27,233	25,010	92%	25,010	2,223	2,223
EQUIPO DE COMPUTACIÓN	24,238	24,238	10,773	44%	10,773	13,465	13,465
MAQUINARIA Y EQUIPOS VARIOS.	71	71	71	99%	71	0	0

TRANSFERENCIAS CORRIENTES	**2,691,261**	**2,513,061**	**1,965,761**	**78%**	**1,805,756**	**547,300**	**725,500**
DONATIVOS A PERSONAS	319,524	209,724	172,467	82%	172,467	37,257	147,057
OTRAS TRANSFERENCIAS	-	-	-	0%	-	-	-
CAPACITACION Y ESTUDIO	10,716	10,716	-	0%	-	10,716	10,716
OTRAS BECAS	721,750	721,750	482,515	67%	480,715	239,235	239,235
SUBSIDIOS DEPORTIVOS	1,062,267	1,062,267	1,022,138	96%	863,933	40,129	40,129
EMPRESAS PRODUCTORAS Y COMERCIALES	10,000	10,000	10,000	100%	10,000	-	-
OTRAS SIN FINES DE LUCRO	396,000	396,000	204,000	52%	204,000	192,000	192,000
GOBIERNO CENTRAL	96,004	57,604	48,004	83%	48,004	9,600	48,000
CUOTAS A ORGANISMOS MUNDIALES	75,000	45,000	26,637	59%	26,637	18,363	48,363

INSTITUTO PANAMEÑO DE DEPORTES

DEPARTAMENTO DE PRESUPUESTO

EJECUCIÓN DE INVERSIÓN AL 30 DE JUNIO 2016

(EN BALBOAS)

Objeto de Gasto	Presupuesto Ley Modificado 1	Asignado a la Fecha 2	Ejecutado a la fecha 3	% de Ejecución 4=(3/2)*100	Pagado 5	Saldo de lo Asignado 6=(2-3)	Saldo total 7=(1-3)
TOTAL	**65,062,240**	**42,359,838**	**7,612,584**	**18%**	**7,429,290**	**34,747,254**	**6,418,961**
SERVICIOS PERSONALES	**1,094,232**	**549,452**	**453,877**	**83%**	**453,877**	**95,575**	**640,355**
PERSONAL TRANSITORIO PARA INVERSIONES	894,600	447,300	379,470	85%	379,470	67,830	515,130
XIII MES	57,150	19,050	16,552	87%	16,552	2,498	40,598
CUOTA PATRONAL DE SEGURO SOCIAL	115,733	67,508	48,264	71%	48,264	19,244	67,469
CUOTA PATRONAL DE SEGURO EDUCATIVO	13,419	7,824	5,692	73%	5,692	2,132	7,727
CUOTA PATRONAL DE RIESGO PROFESIONAL	10,646	6,206	3,097	50%	3,097	3,109	7,549
CUOTA PATRONAL PARA EL FONDO COMPLEMENT.	2,684	1,564	802	51%	802	762	1,882
SERVICIOS NO PERSONALES	**2,814,113**	**2,335,633**	**512,225**	**22%**	**352,347**	**1,823,408**	**2,301,888**
DE EQUIPO ELECTRONICO	8,288	8,288	-	0%	-	8,288	8,288
DE EQUIPO DE PRODUCCION	12,266	12,266	-	0%	-	12,266	12,266
DE EQUIPO DE TRANSPORTE	30,950	30,950	-	0%	-	30,950	30,950
OTROS ALQUILERES	88,704	88,704	17,787	20%	17,787	70,917	70,917
SERVICIO DE TRANSMISION DE DATOS	5,420	5,420	-	0%	-	5,420	5,420
IMPRESION, ENCUADERNACION Y OTROS	31,987	31,987	-	0%	-	31,987	31,987
VIATICOS DENTRO DEL PAIS	102,850	102,850	52,293	51%	52,135	50,557	50,557
VIATICOS EN EL EXTERIOR	15,800	15,800	2,600	16%	2,600	13,200	13,200
TRANSPORTE DENTRO DEL PAIS	31,571	31,571	3,257	10%	3,257	28,314	28,314
COMISIONES Y GASTOS BANCARIOS	13	13	-	0%	-	13	13
OTROS SERVICIOS COMERCIALES Y FINANCIEROS	712,266	712,266	267,611	38%	188,141	444,655	444,655
CONSULTORIAS	976,000	750,000	101,250	14%	21,000	648,750	874,750
SERVICIOS ESPECIALES	420,800	168,320	-	0%	-	168,320	420,800
OTROS MANTENIMIENTOS Y REPARACIONES	305,000	305,000	12,437	4%	12,437	292,563	292,563
ALQUILERES	52,231	52,231	52,230	100%	52,230	1	1
MANTENIMIENTO Y REPARACION	19,967	19,967	2,761	14%	2,761	17,206	17,206
MATERIALES Y SUMINISTROS	**1,308,368**	**1,218,368**	**461,653**	**38%**	**461,653**	**756,715**	**846,715**
ALIMENTOS PARA CONSUMO HUMANO	94,157	94,157	-	0%	-	94,157	94,157
BEBIDAS	9,378	9,378	-	0%	-	9,378	9,378
ACABADO TEXTIL	9,179	9,179	-	0%	-	9,179	9,179
CALZADO	1,621	1,621	-	0%	-	1,621	1,621
PRENDAS DE VESTIR	54,988	54,988	-	0%	-	54,988	54,988
PINTURAS, COLORANTES Y TINTES	23,155	23,155	9,174	40%	9,174	13,981	13,981
OTROS PRODUCTOS QUIMICOS	208,115	128,115	59,681	47%	59,681	68,434	148,434
CEMENTO	2,000	2,000	-	0%	-	2,000	2,000
MATERIAL DE FONTANERÍA	5,000	5,000	-	0%	-	5,000	5,000
MATERIAL ELECTRICO	5,672	5,672	556	10%	556	5,116	5,116
MATERIAL METALICO	6,627	6,627	17	0%	17	6,610	6,610
PIEDRA Y ARENA	149,778	149,778	148,877	99%	148,877	901	901
OTROS MATERIALES DE CONSTRUCCION	45,994	45,994	2,453	5%	2,453	43,541	43,541
HERRAMIENTAS E INSTRUMENTOS	4,000	4,000	3,839	96%	3,839	161	161
OTROS PRODUCTOS VARIOS	362,000	362,000	52,000	14%	52,000	310,000	310,000
UTILES DEPORTIVOS Y RECREATIVOS	74,234	64,234	9,428	15%	9,428	54,806	64,806
PRODUCTOS QUIMICOS Y CONEXOS	73,820	73,820	-	0%	-	73,820	73,820
MATERIALES PARA CONSTRUCCION Y MANTENIM.	175,630	175,630	175,629	100%	175,629	1	1

PRODUCTOS VARIOS	3,020	3,020	-	0%	-	3,020	3,020
MAQUINARIA Y EQUIPO	**290,261**	**290,261**	**176,690**	**61%**	**176,690**	**113,571**	**113,571**
TERRESTRE	33,000	33,000	33,000	100%	33000	-	-
EQUIPO EDUCACIONAL Y RECREATIVO	23,600	23,600	-	0%	0	23,600	23,600
MAQUINARIA Y EQUIPOS VARIOS	115,568	115,568	25,597	22%	25597.39	89,971	89,971
MAQUINARIA Y EQUIPO DE TRANSPORTE	118,093	118,093	118,093	100%	118092.56	-	-
INVERSIÓN FINANCIERA	**140,000**	**140,000**	**-**	**0%**	**-**	**140,000**	**-**
ADQUISICION DE TERRENOS	140,000	140,000	-	0%	-	140,000	-
CONSTRUCCIONES POR CONTRATO	**53,670,972**	**32,181,830**	**2,670,861**	**8%**	**2,670,861**	**29,510,969**	**109,416**
EDIFICIOS PARA EDUCACION	860,000	860,000	-	0%	-	860,000	860,000
LOCALES DE DEPORTES	52,585,556	31,096,414	2,654,861	9%	2,654,861	28,441,553	49,930,695
PARQUES, PLAZAS Y JARDINES	100,000	100,000	-	0%	-	100,000	100,000
INSTALACIONES	125,416	125,416	16,000	13%	16,000	109,416	109,416
TRANSFERENCIAS CORRIENTES	**5,744,294**	**5,644,294**	**3,337,278**	**59%**	**3,313,862**	**2,307,016**	**2,407,016**
DONATIVOS A PERSONAS	**8,100**	**8,100**	**5,600**	69%	**5,600**	2,500	2,500
SUBSIDIOS DEPORTIVOS	5,736,194	5,636,194	3,331,678	59%	3,308,262	2,304,516	2,404,516

INSTITUTO PANAMEÑO DE DEPORTES
DEPARTAMENTO DE PRESUPUESTO
EJECUCIÓN POR PROYECTO AL 30 DE JUNIO DE 2016

PROYECTOS	PARTIDA PRESUPUESTARIA	PRESUPUESTO MODIFICADO	PRESUPUESTO ASIGNADO A LA FECHA	EJECUCIÓN A LA FECHA	% DE EJECUCIÓN A LA FECHA	% DE AVANCE FÍSICO	OBSERVACIONES
TOTAL		65,062,240	42,359,838	7,612,584	18%		
Intalación de Grama Sintética en Canchas de Fútbol		10,168,816	4,818,816	318,699	7%	0%	ESTATUS: EN DIFERENTES TRÁMITE: ADJUDICADAS, EN LICITACIÓN Y EN EJECUCIÓN
Total Por Actividad	01.03	10,168,816	4,818,816	318,699			
Reparaciones Generales a la Piscina Eileen Coparropa	501.01.05	1,154,364	766,642	475,522	62%	35%	ESTATUS: EN EJECUCIÓN
Total Por Actividad	01.05	1,154,364	766,642	475,522			
Estudio, Diseño y Construcción del Nuevo Estadio de Fútbol Toco Castillo	501.01.32	700,000	700,000	-	0%	0%	ESTATUS: EN TRÁMITE ADMINISTRATIVO
Total Por Actividad	01.32	700,000	700,000	-			
Estudio, Diseño y Construcción del Nuevo Gimnasio de Guabito, ubicado en el Corregimiento de Guabito; Distrito de Changuinola, Provincia de Bocas del Toro.	501.01.40	1,000,000	500,000	-	0%	0%	ESTATUS: POR REFRENDO DE LA CGR, CONTRATO 06-2016-INV
Total Por Actividad	01.40	1,000,000	500,000	-			
Construcción de la Villa Deportiva de Changuinola	501.01.41	2,430,000	1,865,964	-	0%	3%	ESTATUS: EN EJECUCIÓN
Total Por Actividad	01.41	2,430,000	1,865,964	-	0%	0%	
Construcción del Estadio de Fútbol de Pesé	501.01.42	972,000	472,000	-	0%	8%	CONTRATO NO. 09-2015-INV, ORDEN DE PROCEDER 11 DE ENERO DE 2016, MONTO TOTAL 1,100,000.00
Total Por Actividad	01.42	972,000	472,000	-			
Construcción del Estadio de Fútbol de Los Pozos	501.01.43	928,000	428,000	-	0%	0%	ESTATUS: REDISEÑO
Total Por Actividad	01.43	928,000	428,000	-			
Construcción del Estadio de Fútbol de Parita	501.01.44	1,100,000	600,000		0%	0%	ESTATUS: POR REFRENDO DE LA CGR, CONTRATO NO. 11-2016-INV
Total Por Actividad	01.44	1,100,000	600,000	-			
Construcción de Instalaciones de Tiro y Arco	501.01.68	-	-	-	0%	0%	ESTATUS: EN PLANIFICACIÓN
Total Por Actividad	01.68	-	-	-			
Rehabilitación del Gimnasio de Albrook	501.01.80	128,000	64,000	-	0%	0%	ESTATUS: EN PLANIFICACIÓN
Total Por Actividad	01.80	128,000	64,000	-			
Estudio, Diseño y Construcción del Complejo Deportivo de Atalaya.	501.01.89	369,285	369,285	-	0%	0%	ESTATUS: SE PASÓ PARA LA VIGENCIA 2017
Total Por Actividad	01.89	369,285	369,285	-			
Mantenimiento de Instalaciones Deportivas	501.02.01	3,031,512	2,202,628	839,787	38%	0%	
Total Por Actividad	02.01	3,031,512	2,202,628	839,787			
Rehabilitación del Estadio Juan Demóstenes Arosemena	501.02.22	1,500,000	750,000	-	0%	0%	ESTATUS: EN LICITACIÓN
Total Por Actividad	02.22	1,500,000	750,000	-			
Estudio, Diseño, Construcción y Equipamiento del Nuevo Estadio de Béisbol Calvin Byron, en el Empalme, Provincia de Bocas del Toro	501.02.23	1,950,000	975,000	-	0%	2%	CONTRATO NO. 13-2015-INV, ORDEN DE PROCEDER 20 DE ENERO, MONTO TOTAL 6,543,050.00
Total Por Actividad	02.23	1,950,000	975,000	-			
Estudio, Diseño y Equipamiento del Nuevo Estadio de Béisbol Glorias Deportivas Baruenses	501.02.24	795,534	795,534	-	0%	0%	ESTATUS: POR ADJUDICAR
Total Por Actividad	02.24	795,534	795,534	-			
Estudio, Diseño y Construcción del Estadio de Fútbol De San Vicente, En Barú, Provincia de Chiriquí	501.02.25	1,333,000	666,500	-	0%	2%	ESTATUS: EN EJECUCIÓN
Total Por Actividad	02.25	1,333,000	666,500	-			
Construcción del Estadio de Fútbol de Volcán	501.02.26	250,000	250,000	-	0%	0%	ESTATUS: EN EJECUCIÓN
Total Por Actividad	02.26	250,000	250,000	-			
Estudio, Diseño y Construcción del Nuevo Estadio de Fútbol de San Cristóbal	501.02.27	700,000	350,000	-	0%	3%	ESTATUS: EN EJECUCIÓN
Total Por Actividad	02.27	700,000	350,000	-			
Construcción del Complejo Deportivo San Miguelito, Los Andes No. 2	501.02.28	1,000,000	500,000	-	0%	0%	ESTATUS: CONTRATO EN TRAMITE
Total Por Actividad	02.28	1,000,000	500,000	-			
Estudio, Desarrollo de Planos y Construcción de Cancha de Fútbol de Grama Sintética en la Comunidad de Horconcito, en San Lorenzo	501.02.32	53,000	-	-	0%	0%	ESTATUS: SEGUNDA CONVOCATORIA
Total Por Actividad	02.32	53,000	-	-			
Construcción del Estadio de Béisbol Roberto "Flaco Bala" Hernández	501.02.37	1,797,675	1,797,675	1,198,450	67%	1%	ESTATUS: EN EJECUCIÓN
Total Por Actividad	02.37	1,797,675	1,797,675	1,198,450			
Rehabilitación y Construcción de Centros Deportivos	501.02.46	4,243,283	2,513,283	469,668	19%	2%	ESTATUS: EN EJECUCION Y CONTRATOS EN TRAMITES
Total Por Actividad	02.46	4,243,283	2,513,283	469,668			
Mejoramiento De La Piscina Adán Gordón	501.02.48	500,000	250,000	-	0%	0%	ESTATUS: CONTRATO EN TRAMITE
Total Por Actividad	02.48	500,000	250,000	-			
Mejoramiento y Rehabilitación del Sistema de Luces del Estadio de Metetí, Darién	501.02.54	300,000	150,000	-	0%	0%	ESTATUS: TERMINOS DE REFERENCIA
Total Por Actividad	02.54	300,000	150,000	-			
Desarrollo de la Interventoría de la Ciudad Deportiva de Colón	501.02.56	294,400	188,400	80,250	43%	0%	ESTATUS: EN EJECUCIÓN
Total Por Actividad	02.56	294,400	188,400	80,250			
Desarrollo de la Interventoría de la Ciudad Deportiva de David	501.02.57	419,821	299,821	119,821	40%	0%	ESTATUS: EN EJECUCIÓN
Total Por Actividad	02.57	419,821	299,821	119,821			
Construcción del Centro de Combate	501.02.58	-	-	-	0%	0%	SE REPROGRAMA PARA LA VIGENCIA 2017
Total Por Actividad	02.58	-	-	-			
Construcción del Sistema de Iluminación de Estadios	501.02.77	118,040	18,040	-	0%	0%	ESTATUS: EN PLANIFICACIÓN
Total Por Actividad	02.77	118,040	18,040	-			
Desarrollo de Juegos Deportivos Nacionales e Internacionales	501.03.00	4,956,925	4,412,145	3,284,994	74%	25%	
Total Por Actividad	03.00	4,956,925	4,412,145	3,284,994			
Desarrollo del Programa de Erradicación del Trabajo Infantil	501.03.01	551,210	288,730	9,826	3%	10%	
Total Por Actividad	03.00	551,210	288,730	9,826			
Construcción Cancha de Fútbol Sintética en Punta Peña, Chiriquí Grande, Bocas Del Toro	501.05.01	300,000	150,000	-	0%	0%	ESTATUS: EN PLANIFICACIÓN
Total Por Actividad	05.01	300,000	150,000	-			
Restauración del Estadio Béisbol Rambala, Chiriqui Grande, Bocas del Toro	501.05.02	400,000	200,000	-	0%	0%	ESTATUS: EN PLANIFICACIÓN
Total Por Actividad	05.02	400,000	200,000	-			
Construcción de Cancha Sintética de Fútbol en Bocas Islas, Bocas del Toro	501.05.03	350,000	175,000	-	0%	0%	ESTATUS: EN PLANIFICACIÓN
Total Por Actividad	05.03	350,000	175,000	-			
Construcción de Cancha de Fútbol y Béisbol en la Gloria, Changuinola, Bocas del Toro	501.05.04	450,000	225,000	-	0%	0%	ESTATUS: EN PLANIFICACIÓN
Total Por Actividad	05.04	450,000	225,000	-			
Restauración Estadio de Béisbol de Almirante, Changuinola, Bocas del Toro	501.05.05	450,000	225,000	-	0%	0%	ESTATUS: EN PLANIFICACIÓN
Total Por Actividad	05.05	450,000	225,000	-			
Construcción de Cancha Sintética Milla 3, Almirante, Changuinola	501.05.06	200,000	100,000	-	0%	0%	ESTATUS: EN PLANIFICACIÓN
Total Por Actividad	05.06	200,000	100,000	-			
Construcción Gimnasio Colegio Básico de Punta Peña, Chiriquí Grande, Bocas Del Toro	501.05.07	200,000	100,000	-	0%	0%	ESTATUS: EN PLANIFICACIÓN
Total Por Actividad	05.07	200,000	100,000	-			
Construcción de Cancha Sintética de Fulbito, Changuinola, Bocas del Toro	501.05.08	200,000	100,000	-	0%	0%	ESTATUS: EN PLANIFICACIÓN
Total Por Actividad	05.08	200,000	100,000	-			
Construcción de Techos Para Canchas de Baloncesto, Aguadulce, Coclé	501.05.09	500,000	250,000	-	0%	0%	ESTATUS: EN PLANIFICACIÓN
Total Por Actividad	05.09	500,000	250,000	-			
Construcción de Estadio de Béisbol y Bola Suave en Pocrí, Aguadulce, Coclé	501.05.10	100,000	50,000	-	0%	0%	ESTATUS: EN PLANIFICACIÓN
Total Por Actividad	05.10	100,000	50,000	-			
Construcción de Tres Parques de Niños en Aguadulce, Coclé	501.05.11	100,000	50,000	-	0%	0%	ESTATUS: EN PLANIFICACIÓN
Total Por Actividad	05.11	100,000	50,000	-			
Construcción de Cancha de Fulbito En Chagres, Colón	501.05.12	200,000	100,000	-	0%	0%	ESTATUS: EN PLANIFICACIÓN
Total Por Actividad	05.12	200,000	100,000	-			
Construcción Campo Deportivo de Portobelo, Colón	501.05.13	300,000	150,000	-	0%	0%	ESTATUS: EN PLANIFICACIÓN
Total Por Actividad	05.13	300,000	150,000	-			
Construcción de Cancha Sintética en Horconcitos	501.05.14	200,000	100,000	-	0%	0%	ESTATUS: EN PLANIFICACIÓN
Total Por Actividad	05.14	200,000	100,000	-			
Construcción De Cancha Sintética En San Lorenzo	501.05.15	200,000	100,000	-	0%	0%	ESTATUS: EN PLANIFICACIÓN
Total Por Actividad	05.15	200,000	100,000	-			
Construcción de Cancha Sintética de Fútbol en Remedios, Chiriquí	501.05.16	100,000	50,000	-	0%	0%	ESTATUS: EN PLANIFICACIÓN
Total Por Actividad	05.16	100,000	50,000	-			
Remodelación del Estadio de Béisbol de San Félix, Chiriquí	501.05.17	224,370	24,370	-	0%	0%	ESTATUS: POR ADJUDICAR
Total Por Actividad	05.17	224,370	24,370	-			
Habilitación del Complejo Deportivo La Concepción, Bugaba, Chiriquí	501.05.18	500,000	250,000	-	0%	0%	ESTATUS: EN PLANIFICACIÓN
Total Por Actividad	05.18	500,000	250,000	-			
Construcción de Cancha Sintética en Juan Díaz, Panamá	501.05.19	100,000	75,000	-	0%	0%	ESTATUS: EN PLANIFICACIÓN
Total Por Actividad	05.19	100,000	75,000	-			
Construcción de Cancha Sintética Parque Lefevre, Panamá	501.05.20	100,000	75,000	-	0%	0%	ESTATUS: EN PLANIFICACIÓN
Total Por Actividad	05.20	100,000	75,000	-			
Construcción de Cancha Sintética Forestal, San Martín, Santiago	501.05.21	100,000	75,000	-	0%	0%	ESTATUS: EN PLANIFICACIÓN
Total Por Actividad	05.21	100,000	75,000	-			
Restauración, Rehabilitación y Mejoras del Estadio de Béisbol Juan Demóstenes Arosemena	501.05.22	700,000	350,000	-	0%	0%	ESTATUS: EN PLANIFICACIÓN
Total Por Actividad	05.22	700,000	350,000	-			
Construcción del Polideportivo Chimborazo, Juan Díaz, Panamá	501.05.23	350,000	175,000	-	0%	0%	ESTATUS: EN PLANIFICACIÓN
Total Por Actividad	05.23	350,000	175,000	-			
Mejoras a Instalaciones Deportivas de Juan Díaz, Parque Lefevre, San Francisco, Panamá	501.05.24	581,000	581,000	-	0%	0%	ESTATUS: EN PLANIFICACIÓN
Total Por Actividad	05.24	581,000	581,000	-			
Rehabilitación de Instalaciones Deportivas Ancón, Bella Vista, Pueblo Nuevo y Chorrillo	501.05.25	300,000	200,000	195,000	98%	0%	ESTATUS: EN PLANIFICACIÓN
Total Por Actividad	05.25	300,000	200,000	195,000			
Útiles Deportivos y Recreativos para Chilibre y Las Cumbres, Panamá	501.05.26	100,000	100,000	-	0%	0%	ESTATUS: EN PLANIFICACIÓN
Total Por Actividad	05.26	100,000	100,000	-			
Construcción Gimnasio Reynaldo Grenald, Río Abajo, Panamá	501.05.27	900,000	540,000	-	0%	0%	ESTATUS: EN PLANIFICACIÓN
Total Por Actividad	05.27	900,000	540,000	-			
Mejoras Al Estadio De Agua Bendita Y Construcciones De Oficinas, Las Cumbres, Panamá	501.05.28	100,000	50,000	-	0%	0%	ESTATUS: EN PLANIFICACIÓN
Total Por Actividad	05.28	100,000	50,000	-			
Construcción Primera Etapa Muelle y Escuela de Remos, Cayac, Alcalde Díaz, Panamá	501.05.29	200,000	120,000	-	0%	0%	ESTATUS: EN PLANIFICACIÓN
Total Por Actividad	05.29	200,000	120,000	-			
Apoyo a la Federación Panameña de Béisbol	501.05.30	200,000	100,000	-	0%	0%	ESTATUS: EN PLANIFICACIÓN
Total Por Actividad	05.30	200,000	100,000	-			
Construcción de Cancha Sintética, Omar Torrijos, San Miguelito	501.05.31	150,000	90,000	-	0%	0%	ESTATUS: EN PLANIFICACIÓN
Total Por Actividad	05.31	150,000	90,000	-			
Construcción de Cancha Sintética con Gradas, Amelia Denis de Icaza, San Miguelito, Panamá	501.05.32	450,000	250,000	-	0%	0%	ESTATUS: EN PLANIFICACIÓN
Total Por Actividad	05.32	450,000	250,000	-			
Construcción de Cancha Sintética, VII Etapa de Santa Librada, Panamá	501.05.33	100,000	50,000	-	0%	0%	ESTATUS: EN PLANIFICACIÓN
Total Por Actividad	05.33	100,000	50,000	-			
Construcción Cancha Casa Real, Ernesto Córdoba, Panamá	501.05.34	100,000	75,000	-	0%	0%	ESTATUS: EN PLANIFICACIÓN
Total Por Actividad	05.34	100,000	75,000	-			
Construcción Cancha de Fútbol, Sector 11, La Cabima, Las Cumbres, Panamá	501.05.35	150,000	75,000	-	0%	0%	ESTATUS: EN PLANIFICACIÓN
Total Por Actividad	05.35	150,000	75,000	-			
Construcción de Cancha Sintética Complejo Brisas Del Golf, San Miguelito, Panamá	501.05.36	300,000	150,000	-	0%	0%	ESTATUS: EN PLANIFICACIÓN
Total Por Actividad	05.36	300,000	150,000	-			
Construcción Cuadro de Béisbol Ciudad Bolívar, Las Cumbres, Panamá	501.05.37	100,000	75,000	-	0%	0%	ESTATUS: EN PLANIFICACIÓN
Total Por Actividad	05.37	100,000	75,000	-			
Remodelación Gimnasio de Boxeo Multidisciplinario, Las Cumbres, Panamá	501.05.38	200,000	100,000	-	0%	0%	ESTATUS: EN PLANIFICACIÓN
Total Por Actividad	05.38	200,000	100,000	-			
Construcción Complejo Deportivo Panamá Este, Chepo	501.05.39	300,000	150,000	-	0%	0%	ESTATUS: EN PLANIFICACIÓN
Total Por Actividad	05.39	300,000	150,000	-			
Construcción Cancha Sintética La Tronosa, Juan XXIII y Paso Las Tablas, Veraguas	501.05.40	700,000	350,000	-	0%	0%	ESTATUS: EN PLANIFICACIÓN
Total Por Actividad	05.40	700,000	350,000	-			
Construcción Cancha Sintética San Pedro La Espino, Santiago	501.05.41	100,000	75,000	-	0%	0%	ESTATUS: EN PLANIFICACIÓN
Total Por Actividad	05.41	100,000	75,000	-			
Construcción de Cancha Sintética del Espino, Santiago, Veraguas	501.05.42	100,000	75,000	-	0%	0%	ESTATUS: EN PLANIFICACIÓN
Total Por Actividad	05.42	100,000	75,000	-			
Construcción de Cancha Sintética de Las Perlas, Santiago, Veraguas	501.05.43	100,000	50,000	-	0%	0%	ESTATUS: EN PLANIFICACIÓN
Total Por Actividad	05.43	100,000	50,000	-			
Construcción Cancha Sintética Los Boqueros, Santiago, Veraguas	501.05.44	100,000	50,000	-	0%	0%	ESTATUS: EN PLANIFICACIÓN
Total Por Actividad	05.44	100,000	50,000	-			
Construcción Cancha Sintética En Don Bosco, Santiago, Veraguas	501.05.45	100,000	50,000	-	0%	0%	ESTATUS: EN PLANIFICACIÓN
Total Por Actividad	05.45	100,000	50,000	-			
Construcción Cancha Sintética La Soledad, Santiago, Veraguas	501.05.46	100,000	50,000	-	0%	0%	ESTATUS: EN PLANIFICACIÓN
Total Por Actividad	05.46	100,000	50,000	-			
Construcción Del Estadio De Fútbol Toco Castillo	501.05.47	800,000	800,000	-	0%	0%	
Total Por Actividad	05.47	800,000	800,000	-			
Construcción de Parque en Santiago	501.05.48	1,900,000	950,000	-	0%	0%	ESTATUS: EN PLANIFICACIÓN
Total Por Actividad	05.48	1,900,000	950,000	-			
Construcción del Gimnasio Eduardo Campbell, Santiago, Veraguas	501.05.49	300,000	150,000	-	0%	0%	ESTATUS: EN PLANIFICACIÓN
Total Por Actividad	05.49	300,000	150,000	-			
Construcción Estadio de Béisbol Pequeñas Ligas, Santiago, Veraguas	501.05.50	200,000	100,000	-	0%	0%	ESTATUS: EN PLANIFICACIÓN
Total Por Actividad	05.50	200,000	100,000	-			
Construcción de Estadio de Fútbol en Cubívora, Santiago	501.05.51	200,000	100,000	-	0%	0%	ESTATUS: EN PLANIFICACIÓN
Total Por Actividad	05.51	200,000	100,000	-			
Construcción de Cancha Sintética, La Unión, Montijo, Veraguas	501.05.52	100,000	100,000	-	0%	0%	ESTATUS: EN PLANIFICACIÓN
Total Por Actividad	05.52	100,000	100,000	-			
Cancha Sintética Piedra Del Sol, Edwin Fábrega, Santiago	501.05.53	50,000	50,000	-	0%	0%	ESTATUS: EN PLANIFICACIÓN
Total Por Actividad	05.53	50,000	50,000	-			
Construcción de Infraestructura Deportivo en Calobre, Veraguas	501.05.54	100,000	75,000	-	0%	0%	ESTATUS: EN PLANIFICACIÓN
Total Por Actividad	05.54	100,000	75,000	-			
Construcción de Infraestructura Deportiva En Cañazas, Veraguas	501.05.55	100,000	75,000	-	0%	0%	ESTATUS: EN PLANIFICACIÓN
Total Por Actividad	05.55	100,000	75,000	-			
Construcción de Infraestructura Deportiva en San Francisco, Veraguas	501.05.56	100,000	75,000	-	0%	0%	ESTATUS: EN PLANIFICACIÓN
Total Por Actividad	05.56	100,000	75,000	-			
Construcción del Techado y Luminarias de la Cancha Los Hatillos, San Francisco, Verguas	501.05.57	100,000	75,000	-	0%	0%	ESTATUS: EN PLANIFICACIÓN
Total Por Actividad	05.57	100,000	75,000	-			
Construcción Infraestructura Deportiva En Santa Fé, Veraguas	501.05.58	100,000	75,000	-	0%	0%	ESTATUS: EN PLANIFICACIÓN
Total Por Actividad	05.58	100,000	75,000	-			
Construcción de Cancha Techada en Mulatupu, Tubuala, Guna Yala	501.05.59	200,000	100,000	-	0%	0%	ESTATUS: EN PLANIFICACIÓN
Total Por Actividad	05.59	200,000	100,000	-			
Construcción de Cancha Techada en Tubuala, Guna Yala	501.05.60	100,000	75,000	-	0%	0%	ESTATUS: EN PLANIFICACIÓN
Total Por Actividad	05.60	100,000	75,000	-			
Construcción Cancha Sintética El Llano, Arraiján, Panamá Oeste	501.05.61	100,000	25,000	-	0%	0%	ESTATUS: EN PLANIFICACIÓN
Total Por Actividad	05.61	100,000	25,000	-			
Construcción Cancha Sintética de Burugna, Arraiján. Panamá Oeste	501.05.62	100,000	75,000	-	0%	0%	ESTATUS: EN PLANIFICACIÓN
Total Por Actividad	05.62	100,000	75,000	-			
Apoyo Remodelación Gimnasio Multiuso Escobal	501.07.01	66,743	66,743	-	0%	0%	ESTATUS: EN PLANIFICACIÓN
Total Por Actividad	07.01	66,743	66,743	-			
Apoyo Cancha Multiuso Techada en Nuevo Colón	501.07.02	175,042	175,042	-	0%	0%	ESTATUS: EN PLANIFICACIÓN
Total Por Actividad	07.02	175,042	175,042	-			
Apoyo Remodelación de Cancha de Baloncesto	501.07.03	80,000	80,000	-	0%	0%	ESTATUS: EN PLANIFICACIÓN
Total Por Actividad	07.03	80,000	80,000	-			
Apoyo Culminación de la Cancha de Parque Kennedy	501.07.04	375,000	375,000	-	0%	0%	ESTATUS: EN PLANIFICACIÓN
Total Por Actividad	07.04	375,000	375,000	-			
Apoyo Cancha Multiproposito Frente Escuela	501.07.05	200,000	200,000	-	0%	0%	ESTATUS: EN PLANIFICACIÓN
Total Por Actividad	07.05	200,000	200,000	-			
Apoyo Cancha Multiproposito Frente Escuela Rio Hato	501.07.06	200,000	200,000	-	0%	0%	ESTATUS: EN PLANIFICACIÓN
Total Por Actividad	07.06	200,000	200,000	-			
Apoyo Diseño Constr. Campo de Béisbol Pre Infantil	501.07.07	186,234	186,234	-	0%	0%	ESTATUS: EN PLANIFICACIÓN
Total Por Actividad	07.07	186,234	186,234	-			
Apoyo Diseño Const. Campo de Béisbol Pre Infantil	501.07.08	199,621	199,621	-	0%	0%	ESTATUS: EN PLANIFICACIÓN
Total Por Actividad	07.08	199,621	199,621	-			
Apoyo Academia Taekwondo Koryo Ten	501.07.09	80,000	80,000	65,820	0%	0%	ESTATUS: EN PLANIFICACIÓN
Total Por Actividad	07.09	80,000	80,000	65,820			
Apoyo Liga Provincial de Panamá Metro	501.07.10	100,000	100,000	100,000	100%	0%	ESTATUS: EN PLANIFICACIÓN
Total Por Actividad	07.10	100,000	100,000	100,000			
Apoyo Implementos y Uniformes Deportivos San Miguelito	501.07.11	40,000	40,000	-	0%	0%	ESTATUS: EN PLANIFICACIÓN
Total Por Actividad	07.11	40,000	40,000	-			
Apoyo Club Deportivo Centenario, Rio Hato	501.07.12	100,000	100,000	100,000	100%	0%	ESTATUS: EN PLANIFICACIÓN
Total Por Actividad	07.12	100,000	100,000	100,000			
Apoyo Liga de Panamá Metro	501.07.13	200,000	200,000	125,277	63%	0%	ESTATUS: EN PLANIFICACIÓN
Total Por Actividad	07.13	200,000	200,000	125,277			
Apoyo Federación Panameña de Baloncesto, Colón	501.07.14	195,000	195,000	100,000	51%	0%	ESTATUS: EN PLANIFICACIÓN
Total Por Actividad	07.14	195,000	195,000	100,000			
Apoyo Federación Panameña de Baloncesto, San Miguelito	501.07.15	130,000	130,000	-	0%	0%	ESTATUS: EN PLANIFICACIÓN
Total Por Actividad	07.15	130,000	130,000	-			
Apoyo Federación Panameña de Baloncesto, Panamá	501.07.16	145,765	145,765	79,470	55%	0%	ESTATUS: EN PLANIFICACIÓN
Total Por Actividad	07.16	145,765	145,765	79,470			
Apoyo Federación Panameña de Béisbol, Bocas del Toro	501.07.17	385,000	385,000	-	0%	0%	ESTATUS: EN PLANIFICACIÓN
Total Por Actividad	07.17	385,000	385,000	-			
Apoyo Federación Panameña de Béisbol, Ngobe Bugle	501.07.18	295,000	295,000	-	0%	0%	ESTATUS: EN PLANIFICACIÓN
Total Por Actividad	07.18	295,000	295,000	-			
Apoyo Federación Panameña de Béisbol para Desarrollar Deporte	501.07.19	195,000	195,000	50,000	26%	0%	ESTATUS: EN PLANIFICACIÓN
Total Por Actividad	07.19	195,000	195,000	50,000			
Apoyo Liga Provincial de Béisbol de Los Santos	501.07.20	20,000	20,000	-	0%	0%	ESTATUS: EN PLANIFICACIÓN
Total Por Actividad	07.20	20,000	20,000	-			
Apoyo Campo de Juego El Coco - Barrio Unido Aguadulce	501.07.21	200,000	200,000	-	0%	0%	ESTATUS: EN PLANIFICACIÓN
Total Por Actividad	07.01	200,000	200,000	-			
Apoyo Tabloncillos y Tableros para Las Canchas de Baloncesto	501.07.22	16,300	16,300	-	0%	0%	ESTATUS: EN PLANIFICACIÓN
Total Por Actividad	07.22	16,300	16,300	-			
Apoyo Tres Castillos de Juegos Inflables, Junta Co.	501.07.23	7,300	7,300	-	0%	0%	ESTATUS: EN PLANIFICACIÓN
Total Por Actividad	07.23	7,300	7,300	-			
Apoyo Techado de 8 Canchas de Baloncesto	501.07.24	300,000	300,000	-	0%	0%	ESTATUS: EN PLANIFICACIÓN
Total Por Actividad	07.24	300,000	300,000	-			
Apoyo Compra de Terreno en El Cristo de Aguadulce	501.07.25	40,000	40,000	-	0%	0%	ESTATUS: EN PLANIFICACIÓN
Total Por Actividad	07.25	40,000	40,000	-			
Apoyo Compra de Terreno y Estructura de Estadio	501.07.26	100,000	100,000	-	0%	0%	ESTATUS: EN PLANIFICACIÓN
Total Por Actividad	07.26	100,000	100,000	-			
Apoyo Compra de 3 Parques Recreativos	501.07.27	100,000	100,000	-	0%	0%	ESTATUS: EN PLANIFICACIÓN
Total Por Actividad	07.27	100,000	100,000	-			
Apoyo a la Asociación Nacional de Esgrima	501.07.28	300,000	300,000	-	0%	0%	ESTATUS: EN PLANIFICACIÓN
Total Por Actividad	07.28	300,000	300,000	-			
Cosntrucción de Piscina y Cancha Sintética en Soná	501.07.29	450,000	450,000	-	0%	0%	ESTATUS: EN PLANIFICACIÓN
Total Por Actividad	07.29	450,000	450,000	-			
Adquisición de Uniformes e Implementos Deportivos	501.07.30	200,000	200,000	-	0%	0%	ESTATUS: EN PLANIFICACIÓN
Total Por Actividad	07.30	200,000	200,000	-			
Apoyo a la Liga Provincial de Veraguas	501.07.31	20,000	20,000	-	0%	0%	ESTATUS: EN PLANIFICACIÓN
Total Por Actividad	07.31	20,000	20,000	-			
Apoyo a la Federación Panameña de Natación	501.07.32	50,000	50,000	-	0%	0%	ESTATUS: EN PLANIFICACIÓN
Total Por Actividad	07.32	50,000	50,000	-			
Suministro de Materiales para Instalación de Iluminación para el cuadro de Béisbol de la Escuela Pedro Ameglio	501.07.33	40,000	40,000	-	0%	0%	ESTATUS: EN PLANIFICACIÓN
Total Por Actividad	07.33	40,000	40,000	-			
Construcción y Diseño de Pista de Patinaje	501.07.34	50,000	50,000	-	0%	0%	ESTATUS: EN PLANIFICACIÓN
Total Por Actividad	07.34	50,000	50,000	-			
Construcción y Diseño de cubierta metálica a cancha Aires de España, iluminación, Vestidores y Graderías	501.07.35	90,000	90,000	-	0%	0%	ESTATUS: EN PLANIFICACIÓN
Total Por Actividad	07.35	90,000	90,000	-			
Subsidios de Programas Deportivos para promover el desarrollo de actividades deportivas en diferentes corregimiento	501.07.36	110,000	110,000	-	0%	0%	ESTATUS: EN PLANIFICACIÓN
Total Por Actividad	07.36	110,000	110,000	-			
Suministro de Implementos Deportivos	501.07.37	110,000	110,000	-	0%	0%	ESTATUS: EN PLANIFICACIÓN
Total Por Actividad	07.37	110,000	110,000	-			
Construcción Estadio de Béisbol pre infantil en el Guasimo	501.07.38	180,000	180,000	-	0%	0%	ESTATUS: EN PLANIFICACIÓN
Total Por Actividad	07.38	180,000	180,000	-			
Construcción Estadio de Béisbol pre infantil ubicado en las Cuces	501.07.39	180,000	180,000	-	0%	0%	ESTATUS: EN PLANIFICACIÓN
Total Por Actividad	07.39	180,000	180,000	-			