INSTITUTO PANAMEÑO DE DEPORTES

Dirección de Administración y Finanzas

Departamento de Presupuesto

Informe de Ejecución Presupuestaria

Resumen ejecutivo de la ejecución presupuestaria del presupuesto asignado y modificado por tipo de presupuesto, proyectos y fuente de financiamiento.

MAYO 2016

Informe de Ejecución Presupuestaria al 31 de mayo de 2016

1. Aspectos Generales del Presupuesto de PANDEPORTES

Para la vigencia fiscal 2016, El Instituto Panameño de Deportes cuenta con un presupuesto modificado por un total de B/.79,978,940., millones, de los cuales el 21% corresponde a funcionamiento (B/.16,696,700., millones) y el 79% restante, a inversión (B/.63,282,240., millones).

Cuadro No. 1

Presupuesto Ley Modificado, según tipo de Presupuesto
(En millones de balboas)

Tipo de Presupuesto	Monto
Total	**79.98**
Funcionamiento	16.70
Inversión	63.28

Fuente: Reporte del SIAFPA

Al 31 de mayo de 2016, el presupuesto asignado modificado del Instituto Panameño de Deportes asciende a B/.46,476,212., de los cuáles B/.9,138,658., corresponden a gastos de funcionamiento y B/.37,337,554., a inversiones.

Cuadro No. 2

Presupuesto asignado, según tipo de Presupuesto
(En millones de balboas)

Tipo de Presupuesto	Monto
Total	**46.48**
Funcionamiento	9.14
Inversión	37.34

Fuente: Reporte del SIAFPA

2. Ejecución Presupuestaria de Gastos

En cuanto a la ejecución presupuestaria total de gastos, el Instituto Panameño de Deportes alcanzó una ejecución total de 28% de su presupuesto asignado al 31 de mayo de 2016, entre funcionamiento e inversión, lo que representa la suma de B/.13,071,251., y se realizaron pagos por B/.12,549,503., Ver Anexo No. 1

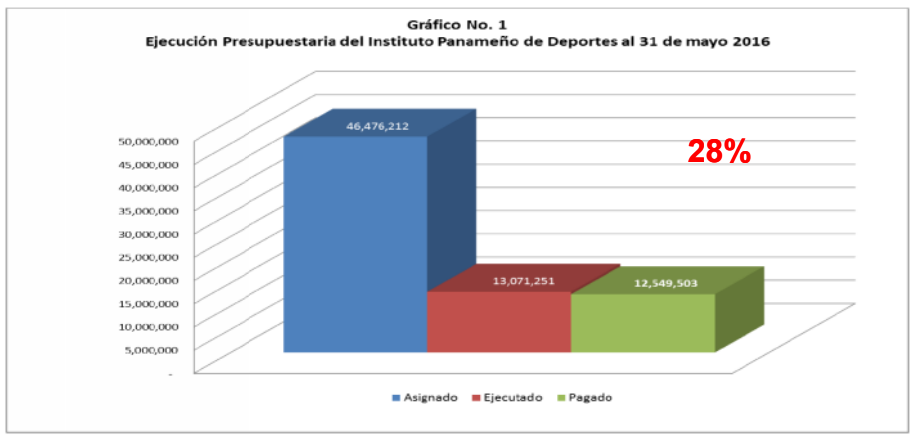

3. Ejecución Presupuestaria de Ingresos

En cuanto a la ejecución presupuestaria de ingresos, el Instituto Panameño de Deportes alcanzó una ejecución de 67.4% de su presupuesto asignado al 31 de mayo de 2016, entre funcionamiento e inversión, lo que representa una recaudación de B/.96,747.69 de los cuales B/.54,502.80 corresponden a Arrendamientos, B/.42,244.89 a otros ingresos, B/.0, a Transferencias corrientes, Saldo en Caja y Banco 0; B/.0, a Transferencias de Capital y B/.0, en el renglón de Saldo en Caja y Banco de Inversión. Ver Anexo No. 2

4. Presupuesto de Funcionamiento

El presupuesto de funcionamiento para el año 2016, asciende a B/.16,696,700., millones de los cuales se asignaron B/.9,138,658., al mes de mayo. De este monto se ejecutó la suma de B/.6,994,224., que representan un 77% en relación al presupuesto asignado y se efectuaron pagos por B/.6,715,700., Ver Anexo No. 3

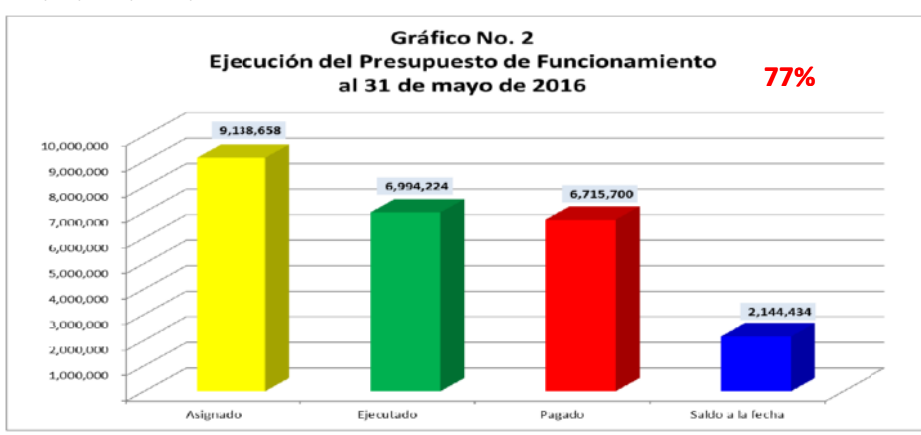

El presupuesto de funcionamiento está dividido en 5 grandes rubros, los cuales se muestran en el siguiente gráfico con el porcentaje de distribución de cada uno dentro del presupuesto de funcionamiento.

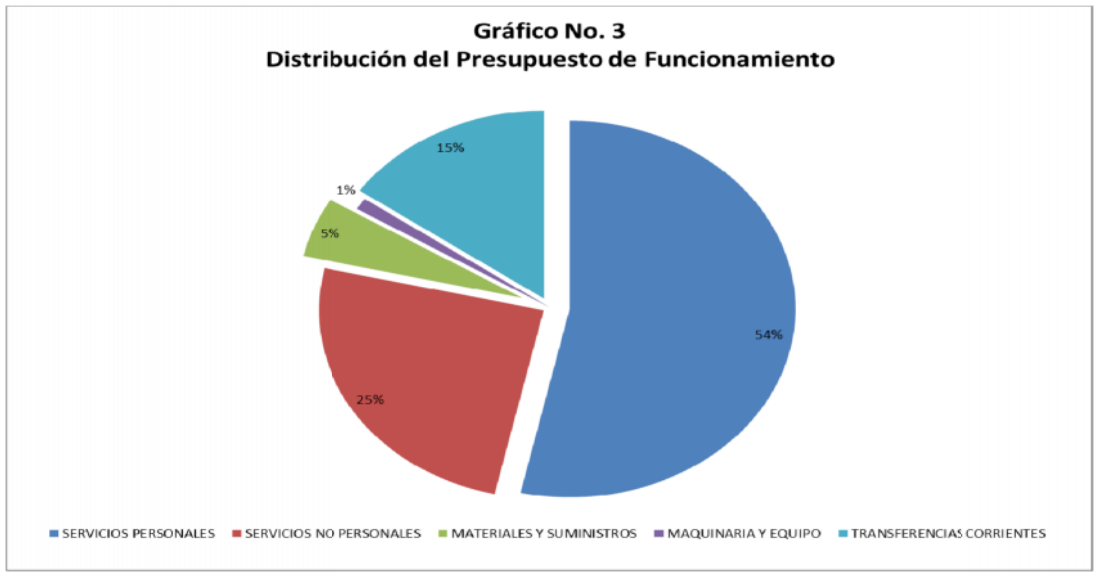

A. Servicios Personales

Este grupo abarca los gastos en concepto de servicios prestados por el personal de la Institución. Incluye sueldos fijos, personal transitorio, sobretiempos, gastos de representación, décimo tercer mes y toda otra remuneración percibida; también, las contribuciones patronales a la seguridad social. El presupuesto Ley modificado para el 2016 es de B/.8,931,200., de los cuales se han asignado al mes de mayo la suma de B/.3,909,033., y se ejecutaron B/.3,137,086., quedando un saldo de B/.771,947., y se realizaron pagos por B/.3,115,639.

B. Servicios No Personales

Este grupo abarca los gastos en concepto de servicios básicos, utilización de bienes muebles inmuebles, alquileres, servicios prestados por terceros, ya sean personas naturales, jurídicas o instituciones públicas, servicios de promoción y publicidad, pago de viáticos nacionales e internacionales, transporte locales y aéreos y mantenimiento de edificios. El presupuesto ley modificado para el 2016 es de B/.4,190,308., de los cuales se han asignado al mes de mayo B/.2,455,398., y se ejecutaron B/.1,764,883., quedando un saldo de B/.690,515., se realizaron pagos por B/.1,643,150.,

C. Materiales y Suministros

Este grupo corresponde a la adquisición y suministro de materiales y productos varios para las acciones administrativas necesarias, para llevar a cabo las metas y objetivos del Instituto Panameño de Deportes. El presupuesto ley modificado para el 2016 es de B/.860,536; de

los cuales se han asignado al mes de mayo B/.728,661, presenta una ejecución por B/.406,408 quedando un saldo de B/.322,253 y se realizaron pagos por B/.400,745.

D. Maquinarias y Equipos Varios

Este grupo corresponde a la adquisición de maquinarias, mobiliarios, equipos de computación, oficina, y equipos varios utilizados para acondicionar las oficinas administrativas e instalaciones del Instituto Panameño de Deportes. El presupuesto ley modificado para el 2016 es de B/.168,586, de los cuales se han asignado al mes de mayo B/.151,416; se ejecutaron B/.58,090., quedando un saldo de B/.93,326 y se realizaron pagos por B/.57,295.

E. Transferencias Corrientes

Los recursos asignados en este rubro corresponden a transferencias al tesoro nacional para cubrir el pago por los servicios de fiscalización y auditoría de la Contraloría General de la República, pago de cuotas a organismos internacionales, como los son: membresía e inscripciones de los organismos reconocidos por el Instituto Panameño de Deportes, inscripciones a congresos y competencias internacionales. Adicional, aportes económicos a atletas, subsidios deportivos a las federaciones y asociaciones, ayuda a instituciones sin fines de lucro que desarrollan el deporte en nuestro país. El presupuesto modificado para el 2016 es de B/.2,546,070., asignado al mes de mayo B/.1,894,150., se ejecutó B/.1,627,757., quedando un saldo de B/.266,393., y se realizaron pagos por B/.1,498,872.

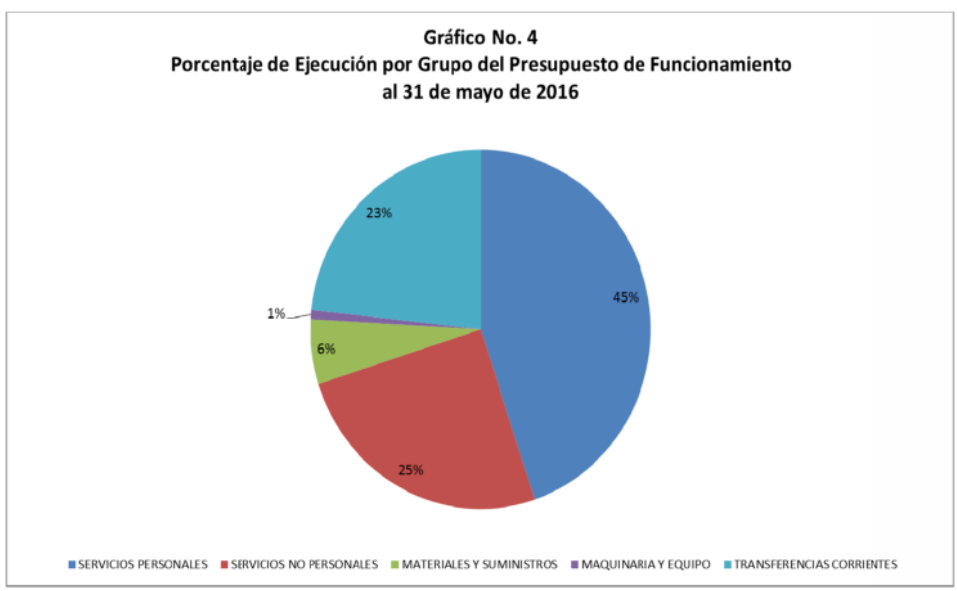

5. Presupuesto de Inversiones

El presupuesto de inversiones para el 2016 asciende a B/.63,282,240, de los cuales se asignaron al mes de mayo, B/.37,337,554. De este monto se ejecutó la suma de B/.6,077,027 que representa el 16% del presupuesto asignado y se efectuaron pagos por B/.5,833,803., Ver Anexo No. 4

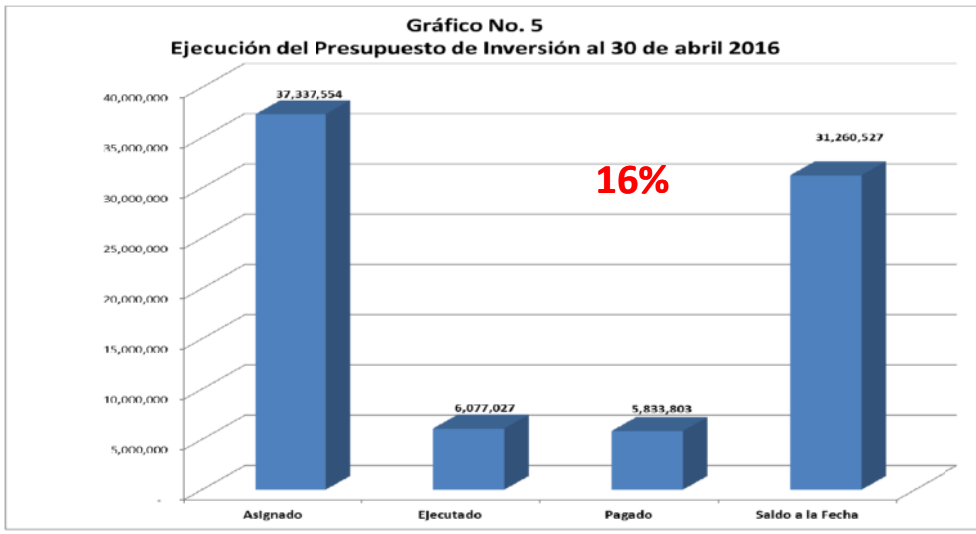

El Gobierno de la República a través del Instituto Panameño de Deportes, desarrollo políticas y planes estratégicos para lograr ser la entidad reconocida a nivel nacional e internacional por liderazgo y excelencia en el desarrollo integral del deporte y la recreación. PANDEPORTES, para la vigencia 2016 está destinado al mejoramiento y rehabilitación de las Instalaciones Deportivas; construcción de coliseos, así como la puesta en marcha de programas que estimulan el desarrollo del deporte en la población.

La Dirección General, en conjunto con la Dirección de Arquitectura e Ingeniería, realizan minucioso análisis de las prioridades en cuanto al estatus actual de las diferentes instalaciones deportivas en nuestro país y establecen cambios, ajustes y mejoras que se necesitan para desarrollar los diferentes proyectos como complemento en el perfeccionamiento de los planes y programas deportivos de la Institución, para que se ajusten a los lineamientos establecidos en el Plan Estratégico que prevé el impulso de infraestructuras adecuadas y modernas.

El Deporte es una excelente herramienta para combatir muchos de los problemas sociales y de salud que se presentan hoy en día en nuestro país, ya que aportan beneficios tanto para la salud física como la emocional.

PANDEPORTES, a través de sus inversiones busca cuidar la imagen que se ofrece al deportista a través de elementos como: limpieza, seguridad adecuada, iluminación, conservación de coliseos, y realizar grandes mejoras para lograr ser sedes de eventos internacionales; así mismo, se realizan inversiones en cuánto a las necesidades de los atletas para representar a nuestro país a nivel nacional e internacional dotándolos de implementos deportivos, prendas de vestir (uniformes de entrenamiento y competencia), y otros; como parte del fortalecimiento institucional y la planificación deportiva.

El anexo no. 5, contiene el detalle de los proyectos de inversión para la vigencia 2016.

ANEXOS

MAYO - 2016

INSTITUTO PANAMEÑO DE DEPORTES

DEPARTAMENTO DE PRESUPUESTO

EJECUCIÓN PRESUPUESTARIA AL 31 DE MAYO DE 2016

Tipo de Presupuesto	Presupuesto Ley Modificado 1	Presupuesto Asignado a la Fecha 2	Presupuesto Ejecutado a la Fecha 3	% de Ejecución 4=(3/2*100)	Pagado 5	Saldo de lo Asignado 6=(2-3)
TOTAL	**79,978,940**	**46,476,212**	**13,071,251**	**28%**	**12,549,503**	**33,404,961**
Funcionamiento	16,696,700	9,138,658	6,994,224	77%	6,715,700	2,144,434
Inversiones	63,282,240	37,337,554	6,077,027	16%	5,833,803	31,260,527

ANEXO NO. 1

ANEXO NO. 1

INSTITUTO PANAMEÑO DE DEPORTES
BALANCE DE EJECUCION PRESUPUESTARIA DE INGRESOS INSTITUCIONAL
DEPARTAMENTO DE PRESUPUESTO

Período: Del 1 1 de enero al 31 de mayo de 2016

Código de Ingresos	Descripción	Presupuesto Ley (1)	Presupuesto Modificado (2)	Asignación Mensual (3)	Recaudación Mensual (4)	Asignado Acumulado (5)	Recaudación Acumulada (6)	Diferencia Recaudación Mensual (7) = (4)-(3)	Diferencia Recaudación Acumulada (8) = (6)-(5)	Porcentajes % Ejecución Mensual (9) = (4/3) * 100	Porcentajes % Ejecución Acumulada (10) = (6/5) * 100
1.35	**Instituto Panameño de Deportes**	**73,737,700.00**	**79,978,940.00**	**6,642,024.00**	**96,747.69**	**43,544,562.00**	**15,911,888.54**	**-6,545,276.31**	**-27,632,673.46**	**1.46**	**36.54**
1.35.1	**CORRIENTE**	**16,696,700.00**	**16,696,700.00**	**1,316,588.00**	**96,747.69**	**8,539,508.00**	**6,221,698.54**	**-1,219,840.31**	**-2,317,809.46**	**7.35**	**72.86**
1.35.1.2	Ingresos No Tributarios	16,696,700.00	16,696,700.00	1,316,588.00	96,747.69	8,539,508.00	6,221,698.54	-1,219,840.31	-2,317,809.46	7.35	72.86
1.35.1.2.1	**Renta de Activos**	**400,000.00**	**400,000.00**	**33,000.00**	**54,502.80**	**169,000.00**	**367,933.31**	**21,502.80**	**198,933.31**	**165.16**	**217.71**
1.35.1.2.1.1	**Arrendamientos**	**400,000.00**	**400,000.00**	**33,000.00**	**54,502.80**	**169,000.00**	**367,933.31**	**21,502.80**	**198,933.31**	**165.16**	**217.71**
1.35.1.2.1.1.01	Arrendamientos	400,000.00	400,000.00	33,000.00	54,502.80	169,000.00	367,933.31	21,502.80	198,933.31	165.16	217.71
1.35.1.2.1.5	**Ingresos por Espec De Suerte**	**0.00**	**0.00**	**0.00**	**0.00**	**0.00**	**0.00**	**0.00**	**0.00**	**0.00**	**0.00**
1.35.1.2.1.5.06	Espectáculos Públicos	0.00	0.00	0.00	0.00	0.00	0.00	0.00	0.00	0.00	0.00
1.35.1.2.3	**Transferencias Corrientes**	**16,231,700.00**	**16,231,700.00**	**1,280,172.00**	**0.00**	**8,347,420.00**	**5,792,226.00**	**-1,280,172.00**	**-2,555,194.00**	**0.00**	**69.39**
1.35.1.2.3.1	**Gobierno Central**	**16,231,700.00**	**16,231,700.00**	**1,280,172.00**	**0.00**	**8,347,420.00**	**5,792,226.00**	**-1,280,172.00**	**-2,555,194.00**	**0.00**	**69.39**
1.35.1.2.3.1.07	Ministerio de Educación	16,231,700.00	16,231,700.00	1,280,172.00	0.00	8,347,420.00	5,792,226.00	-1,280,172.00	-2,555,194.00	0.00	69.39
1.35.1.2.3.3	**Empresas Públicas**	**0.00**	**0.00**	**0.00**	**0.00**	**0.00**	**0.00**	**0.00**	**0.00**	**0.00**	**0.00**
1.35.1.2.3.3.82	Loteria Nacional de Beneficiencia	0.00	0.00	0.00	0.00	0.00	0.00	0.00	0.00	1,236.68	0.00
1.35.1.2.6	**Ingresos Varios**	**65,000.00**	**65,000.00**	**3,416.00**	**42,244.89**	**23,088.00**	**61,539.23**	**38,828.89**	**38,451.23**	**0.00**	**266.54**
1.35.1.2.6.0	**Ingresos Varios**	**65,000.00**	**65,000.00**	**3,416.00**	**42,244.89**	**23,088.00**	**61,539.23**	**38,828.89**	**38,451.23**	**0.00**	**266.54**
1.35.1.2.6.0.99	Otros Ingresos Varios	65,000.00	65,000.00	3,416.00	42,244.89	23,088.00	61,539.23	**38,828.89**	**38,451.23**	0.00	**266.54**
1.35.1.4	SALDO EN CAJA Y BANCO	0.00	0.00	0.00	0.00	0.00	0.00	**0.00**	**0.00**	**0.00**	**0.00**
1.351.4.2	**Disponible Libre en Banco**	**0.00**	**0.00**	**0.00**	**0.00**	**0.00**	**0.00**	**0.00**	**0.00**	**0.00**	**0.00**
1.35.1.4.2.0	**Diponible Libre en Bancos**	**0.00**	**0.00**	**0.00**	**0.00**	**0.00**	**0.00**	**0.00**	**0.00**	**0.00**	**0.00**
1.35.1.4.2.0.01	Disponible Libre en Banco	0.00	0.00	0.00	0.00	0.00	0.00	**0.00**	**0.00**	**0.00**	**0.00**
1.35.2	**INGRESOS DE CAPITAL**	**57,041,000.00**	**63,282,240.00**	**5,325,436.00**	**0.00**	**35,005,054.00**	**9,690,190.00**	**-5,325,436.00**	**-25,314,864.00**	**0.00**	**27.68**
1.35.2.3	**Otros Ingresos de Capital**	**57,041,000.00**	**63,282,240.00**	**5,325,436.00**	**0.00**	**35,005,054.00**	**9,690,190.00**	**-5,325,436.00**	**-25,314,864.00**	**0.00**	**27.68**
1.35.2.3.2	**Transferencias de Capital**	**57,041,000.00**	**63,282,240.00**	**5,325,436.00**	**0.00**	**35,005,054.00**	**9,690,190.00**	**-5,325,436.00**	**-25,314,864.00**	**0.00**	**27.68**
1.35.2.3.2.1	**Gobierno central**	**57,041,000.00**	**63,282,240.00**	**5,325,436.00**	**0.00**	**35,005,054.00**	**9,690,190.00**	**-5,325,436.00**	**-25,314,864.00**	**0.00**	**27.68**
1.35.2.3.2.1.07	Ministerio de Educación	57,041,000.00	63,282,240.00	5,325,436.00	0.00	35,005,054.00	9,690,190.00	-5,325,436.00	-25,314,864.00	0.00	27.68
1.35.2.4	**SALDO EN CAJA Y BANCO**	**0.00**	**0.00**	**0.00**	**0.00**	**0.00**	**0.00**	**0.00**	**0.00**	**0.00**	**0.00**
1.35.2.4.2	**Disponible Libre en Banco**	**0.00**	**0.00**	**0.00**	**0.00**	**0.00**	**0.00**	**0.00**	**0.00**	**0.00**	**0.00**
1.35.2.4.2.0	**Disponible Libre en Banco**	**0.00**	**0.00**	**0.00**	**0.00**	**0.00**	**0.00**	**0.00**	**0.00**	**0.00**	**0.00**
1.35.2.4.2.0.01	Saldo de Capital	0.00	0.00	0.00	0.00	0.00	0.00	0.00	0.00	0.00	0.00

INSTITUTO PANAMEÑO DE DEPORTES

DEPARTAMENTO DE PRESUPUESTO

EJECUCIÓN DE FUNCIONAMIENTO AL 31 DE MAYO 2016

(EN BALBOAS)

Objeto de Gasto	Presupuesto Ley Modificado 1	Asignado a la Fecha 2	Ejecutado a la fecha 3	% de Ejecución 4=(3/2)*100	Pagado 5	Saldo de lo Asignado 6=(2-3)	Saldo total 7=(1-3)
TOTAL	**16,696,700**	**9,138,658**	**6,994,224**	**77%**	**6,715,700**	**2,144,434**	**9,702,476**
SERVICIOS PERSONALES	**8,931,200**	**3,909,033**	**3,137,086**	**80%**	**3,115,639**	**771,947**	**5,794,114**
PERSONAL FIJO (SUELDOS)	3,735,900	1,556,615	1,411,078	91%	1,411,078	145,537	2,324,822
PERSONAL TRANSITORIO (SUELDOS)	3,284,900	1,368,710	1,163,767	85%	1,163,767	204,943	2,121,133
DIETAS	5,000	2,500	700	28%	700	1,800	4,300
GASTOS DE REPRESENTACION FIJOS	46,200	19,250	17,300	90%	17,300	1,950	28,900
XIII MES	461,400	154,180	121,841	79%	119,156	32,339	339,559
CUOTA PATRONAL DE SEGURO SOCIAL	932,800	466,408	330,428	71%	330,139	135,980	602,372
CUOTA PATRONAL DE SEGURO EDUCATIVO	112,200	56,124	38,623	69%	38,623	17,501	73,577
CUOTA PATRONAL DE RIESGO PROFESIONAL	112,000	56,026	18,078	32%	18,078	37,948	93,922
CUOTA PATRONAL PARA EL FONDO COMPLEMENT.	23,200	11,620	5,477	47%	5,477	6,143	17,723
SUELDOS	156,300	156,300	24,442	16%	8,365	131,858	131,858
CREDITOS RECONOCIDOS POR DIETAS	1,800	1,800	1,700	94%	1,700	100	100
XIII MES	49,500	49,500	-	0%	-	49,500	49,500
CONTRIBUCIONES A LA SEGURIDAD SOCIAL	10,000	10,000	3,652	37%	1,256	6,348	6,348
SERVICIOS NO PERSONALES	**4,190,308**	**2,455,398**	**1,764,883**	**72%**	**1,643,150**	**690,515**	**2,425,425**
DE EQUIPO DE OFICINA	5,500	4,500	2,961	66%	-	1,539	2,539
DE EQUIPO DE PRODUCCION	18,315	18,315	18,285	100%	5,328	30	30
DE EQUIPO DE TRANSPORTE	50,900	50,900	44,098	87%	2,999	6,802	6,802
OTROS ALQUILERES	203,382	202,262	1,885	1%	1,885	200,377	201,497
AGUA	720,000	360,000	237,150	66%	237,150	122,850	482,850
ASEO	72,000	36,000	31,145	87%	30,855	4,855	40,855
CORREO	600	300	-	0%	-	300	600
ENERGIA ELECTRICA	1,998,500	999,250	935,244	94%	935,244	64,006	1,063,256
TELECOMUNICACIONES	138,000	69,000	48,261	70%	32,671	20,739	89,739
SERVICIO DE TRANSMISION DE DATOS	46,700	24,850	12,263	49%	1,609	12,587	34,437
IMPRESION, ENCUADERNACION Y OTROS	10,400	8,590	3,647	42%	3,647	4,943	6,753

ANUNCIOS Y AVISOS	7,600	5,840	-	0%	-	5,840	7,600
PROMOCION Y PUBLICIDAD	30,509	30,509	14,883	49%	14,883	15,626	15,626
VIATICOS DENTRO DEL PAIS	123,765	113,925	107,760	95%	105,982	6,165	16,005
VIATICOS EN EL EXTERIOR	53,567	45,767	35,300	77%	35,300	10,467	18,267
VIATICOS A OTRAS PERSONAS	60,800	35,800	5,284	15%	5,284	30,516	55,516
TRANSPORTE DENTRO DEL PAIS	39,231	33,781	29,866	88%	28,145	3,915	9,365
TRANSPORTE DE O PARA EL EXTERIOR	41,600	35,650	15,738	44%	-	19,912	25,862
TRANSPORTE DE OTRAS PERSONAS	24,200	21,500	18,482	86%	724	3,018	5,718
COMISIONES Y GASTOS BANCARIOS	8,000	8,000	495	6%	495	7,505	7,505
GASTOS JUDICIALES	2,800	2,000	-	0%	-	2,000	2,800
GASTOS DE SEGUROS	43,254	43,254	43,253	100%	43,253	1	1
SERVICIOS COMERCIALES	1,500	1,350	-	0%	-	1,350	1,500
SERVICIOS MEDICOS EN EL PAIS	1,700	1,470	-	0%	-	1,470	1,700
OTROS SERVICIOS COMERCIALES Y FINANCIEROS	51,088	47,668	33,906	71%	33,906	13,762	17,182
SERVICIOS ESPECIALES	298,800	124,500	25,933	21%	24,933	98,567	272,867
MANT. Y REP. DE MAQUINARIAS Y OTROS EQ.	29,900	25,090	15,371	61%	15,371	9,719	14,529
MANTENIMIENTO Y REPARACION DE MOBILIARIO	2,100	1,740	-	0%	-	1,740	2,100
MANT. DE EQUIPO DE COMPUTACION	3,900	3,310	102	3%	102	3,208	3,798
OTROS MANTENIMIENTOS Y REPARACIONES	15,100	13,680	7,738	57%	7,738	5,942	7,362
SERVICIOS BASICOS	3,244	3,244	3,244	100%	3,244	1	1
IMPRESION, ENCUADERNACION Y OTROS	165	165	163	99%	163	2	2
INFORMACION Y PUBLICIDAD	112	112	111	99%	111	1	1
VIATICOS	34,247	34,247	32,117	94%	32,075	2,131	2,131
TRANSPORTE DE PERSONAS Y BIENES	12,263	12,263	12,224	100%	12,079	39	39
SERVICIOS COMERCIALES Y FINANCIEROS	29,966	29,966	21,376	71%	21,376	8,590	8,590
MANTENIMIENTO Y REPARACION	6,600	6,600	6,598	100%	6,598	2	2
MATERIALES Y SUMINISTROS	**860,536**	**728,661**	**406,408**	**56%**	**400,745**	**322,253**	**454,128**
ALIMENTOS PARA CONSUMO HUMANO	53,500	43,660	32,745	75%	32,464	10,915	20,755
BEBIDAS	55,139	25,729	13,676	53%	13,676	12,053	41,463
ACABADO TEXTIL	5,858	5,588	3,968	71%	3,968	1,620	1,890
CALZADO	8,000	6,900	1,690	24%	1,690	5,210	6,310
HILADOS Y TELAS	2,700	2,400	1,305	54%	1,305	1,095	1,395

PRENDAS DE VESTIR	98,241	57,271	20,493	36%	20,493	36,778	77,748
OTROS TEXTILES Y VESTUARIOS	-	-	-	0%	-	-	-
DIESEL	54,000	47,650	18,198	38%	18,198	29,452	35,802
GAS	2,900	2,610	1,120	43%	1,120	1,490	1,780
GASOLINA	36,509	31,709	5,449	17%	5,449	26,260	31,060
LUBRICANTES	10,897	10,897	5,467	50%	5,467	5,430	5,430
IMPRESOS	25,350	25,350	18,192	72%	18,192	7,158	7,158
PAPELERIA	6,626	6,626	1,155	17%	1,155	5,471	5,471
OTROS PRODUCTOS DE PAPEL Y CARTON	10,300	9,200	5,865	64%	5,865	3,335	4,435
ABONOS Y FERTILIZANTES	9,000	8,100	2,964	37%	2,964	5,136	6,036
INSECTICIDAS, FUMIGANTES Y OTROS	12,557	9,557	524	5%	524	9,033	12,033
PINTURAS, COLORANTES Y TINTES	13,300	11,780	3,126	27%	3,126	8,654	10,174
PRODUCTOS MEDICINALES Y FARMACEUTICOS	10,000	10,000	-	0%	-	10,000	10,000
OTROS PRODUCTOS QUIMICOS	11,924	11,604	1,458	13%	1,458	10,146	10,466
CEMENTO	3,700	2,730	183	7%	183	2,547	3,517
MADERA	5,700	5,030	11	0%	11	5,019	5,689
MATERIAL DE FONTANERÍA	10,265	8,265	2,468	30%	2,468	5,797	7,797
MATERIAL ELECTRICO	26,950	23,340	18,986	81%	18,986	4,354	7,964
MATERIAL METALICO	16,125	13,745	8,047	59%	8,047	5,698	8,078
PIEDRA Y ARENA	642	642	642	100%	642	-	-
OTROS MATERIALES DE CONSTRUCCION	19,800	19,400	3,830	20%	3,830	15,570	15,970
ARTICULOS O PRODUCTOS	2,300	2,300	984	43%	984	1,316	1,316
HERRAMIENTAS E INSTRUMENTOS	14,300	12,950	3,343	26%	3,343	9,607	10,957

MATERIAL Y ARTICULOS DE SEGURIDAD PUBLICA E INSTITU	6,200	5,580	2,738	49%	2,738	2,842	3,462
MATERIALES Y SUMINISTROS DE COMPUTACION	5,400	5,170	2,446	47%	2,112	2,724	2,954
OTROS PRODUCTOS VARIOS	31,804	30,554	24,886	81%	24,671	5,668	6,918
UTILES DE COCINA Y COMEDOR	10,444	5,744	850	15%	850	4,894	9,594
UTILES DEPORTIVOS Y RECREATIVOS	57,300	53,550	26,462	49%	26,462	27,088	30,838
UTILES DE ASEO Y LIMPIEZA	15,343	12,988	201	2%	201	12,787	15,142
UTILES MEDICOS Y DE LABORATORIOS	4,000	3,200	-	0%	-	3,200	4,000
UTILES Y MATERIALES DE OFICINA	39,823	38,263	33,785	88%	31,981	4,478	6,038
OTROS UTILES Y MATERIALES	24,900	21,840	7,659	35%	7,659	14,181	17,241
REPUESTOS	77,960	75,960	71,635	94%	68,823	4,325	6,325
ALIMENTOS Y BEBIDAS	11,898	11,898	11,075	93%	10,859	823	823
TEXTILES Y VESTUARIO	22,478	22,478	22,477	100%	22,477	1	1
COMBUSTIBLES Y LUBRICANTES	21,882	21,882	21,795	100%	21,795	87	87
PRODUCTOS DE PAPEL Y CARTON	144	144	143	99%	143	1	1
PRODUCTOS QUIMICOS Y CONEXOS	535	535	534	100%	534	1	1
MATERIALES PARA CONSTRUCCION Y MANTENIM.	2,139	2,139	2,135	100%	2,135	4	4
PRODUCTOS VARIOS	307	307	306	100%	306	1	1
UTILES Y MATERIALES DIVERSOS	406	406	404	100%	404	2	2
REPUESTOS	990	990	988	100%	988	2	2
MAQUINARIA Y EQUIPO	**168,586**	**151,416**	**58,090**	**38%**	**57,295**	**93,326**	**110,496**
EQUIPO DE COMUNICACIONES	4,700	4,300	1,555	36%	1,555	2,745	3,145
EQUIPO EDUCACIONAL Y RECREATIVO	6,278	4,578	3,113	68%	3,113	1,465	3,165
EQUIPO MEDICO Y ODONTOLOGICO	16,800	11,200	-	0%	-	11,200	16,800
EQUIPO DE LABORATORIO	37,243	37,243	-	0%	-	37,243	37,243
EQUIPO DE OFICINA	3,300	2,700	215	8%	215	2,485	3,085
MOBILIARIO DE OFICINA	29,003	24,953	22,199	89%	22,199	2,754	6,804
MAQUINARIA Y EQUIPOS VARIOS	29,101	26,851	21,876	81%	21,876	4,975	7,225
EQUIPO DE COMPUTACIÓN	42,090	39,520	9,061	23%	8,265	30,459	33,029
MAQUINARIA Y EQUIPOS VARIOS.	71	71	71	99%	71	0	0

TRANSFERENCIAS CORRIENTES	**2,546,070**	**1,894,150**	**1,627,757**	**86%**	**1,498,872**	**266,393**	**918,313**
DONATIVOS A PERSONAS	319,524	163,474	145,517	89%	145,517	17,957	174,007
CAPACITACION Y ESTUDIO	10,716	9,221	-	0%	-	9,221	10,716
OTRAS BECAS	721,750	360,875	355,743	99%	355,343	5,132	366,007
SUBSIDIOS DEPORTIVOS	917,076	917,076	888,687	97%	760,202	28,389	28,389
EMPRESAS PRODUCTORAS Y COMERCIALES	10,000	10,000	10,000	100%	10,000	-	-
OTRAS SIN FINES DE LUCRO	396,000	348,000	170,000	49%	170,000	178,000	226,000
GOBIERNO CENTRAL	96,004	48,004	48,004	100%	48,004	-	48,000
CUOTAS A ORGANISMOS MUNDIALES	75,000	37,500	9,806	26%	9,806	27,694	65,194

INSTITUTO PANAMEÑO DE DEPORTES

DEPARTAMENTO DE PRESUPUESTO

EJECUCIÓN DE INVERSIÓN AL 31 DE MAYO 2016

(EN BALBOAS)

Objeto de Gasto	Presupuesto Ley Modificado 1	Asignado a la Fecha 2	Ejecutado a la fecha 3	% de Ejecución 4=(3/2)*100	Pagado 5	Saldo de lo Asignado 6=(2-3)	Saldo total 7=(1-3)
TOTAL	**63,282,240**	**37,337,554**	**6,077,027**	**16%**	**5,833,803**	**3,687,276**	**5,175,542**
SERVICIOS PERSONALES	**1,094,232**	**463,026**	**370,803**	**80%**	**368,592**	**92,223**	**723,429**
PERSONAL TRANSITORIO PARA INVERSIONES	894,600	372,750	307,370	82%	307,370	65,380	587,230
XIII MES	57,150	19,050	16,552	87%	14,555	2,498	40,598
CUOTA PATRONAL DE SEGURO SOCIAL	115,733	57,863	39,432	68%	39,218	18,431	76,301
CUOTA PATRONAL DE SEGURO EDUCATIVO	13,419	6,705	4,611	69%	4,611	2,094	8,808
CUOTA PATRONAL DE RIESGO PROFESIONAL	10,646	5,318	2,239	42%	2,239	3,079	8,407
CUOTA PATRONAL PARA EL FONDO COMPLEMENT.	2,684	1,340	600	45%	600	740	2,084
SERVICIOS NO PERSONALES	**1,996,889**	**1,352,329**	**348,281**	**26%**	**265,798**	**1,004,048**	**1,648,608**
VIATICOS DENTRO DEL PAIS	102,850	102,850	46,460	45%	44,302	56,390	56,390
VIATICOS EN EL EXTERIOR	2,600	2,600	2,600	100%	2,600	-	-
TRANSPORTE DENTRO DEL PAIS	30,500	30,500	3,040	10%	2,965	27,460	27,460
OTROS SERVICIOS COMERCIALES Y FINANCIEROS	410,941	410,941	119,821	29%	119,821	291,120	291,120
CONSULTORIAS	742,000	392,000	97,750	25%	17,500	294,250	644,250
SERVICIOS ESPECIALES	420,800	126,240	-	0%	-	126,240	420,800
OTROS MANTENIMIENTOS Y REPARACIONES	215,000	215,000	23,619	11%	23,619	191,381	191,381
ALQUILERES	52,231	52,231	52,230	100%	52,230	1	1
MANTENIMIENTO Y REPARACION	19,967	19,967	2,761	14%	2,761	17,206	17,206
MATERIALES Y SUMINISTROS	**889,656**	**777,156**	**400,226**	**51%**	**252,846**	**376,930**	**489,430**
ALIMENTOS PARA CONSUMO HUMANO	94,157	94,157	-	0%	-	94,157	94,157
CALZADO	1,621	1,621	-	0%	-	1,621	1,621
PRENDAS DE VESTIR	53,890	53,890	-	0%	-	53,890	53,890
PINTURAS, COLORANTES Y TINTES	25,000	25,000	9,174	37%	9,174	15,826	15,826
OTROS PRODUCTOS QUIMICOS	208,115	108,115	59,681	55%	59,681	48,434	148,434
CEMENTO	2,000	2,000	-	0%	-	2,000	2,000
MATERIAL DE FONTANERÍA	5,000	5,000	-	0%	-	5,000	5,000
MATERIAL ELECTRICO	5,672	5,672	556	10%	556	5,116	5,116
MATERIAL METALICO	6,627	6,627	17	0%	17	6,610	6,610
PIEDRA Y ARENA	149,778	149,778	148,877	99%	1,498	901	901
OTROS MATERIALES DE CONSTRUCCION	5,994	5,994	2,453	41%	2,453	3,541	3,541
HERRAMIENTAS E INSTRUMENTOS	4,000	4,000	3,839	96%	3,839	161	161
OTROS PRODUCTOS VARIOS	-	-	-	0%	-	-	-
UTILES DEPORTIVOS Y RECREATIVOS	75,332	62,832	-	0%	-	62,832	75,332
PRODUCTOS QUIMICOS Y CONEXOS	73,820	73,820	-	0%	-	73,820	73,820
MATERIALES PARA CONSTRUCCION Y MANTENIM.	175,630	175,630	175,629	100%	175,629	1	1

PRODUCTOS VARIOS	3,020	3,020	-	0%	-	3,020	3,020
MAQUINARIA Y EQUIPO	**290,261**	**290,261**	**176,690**	**61%**	**176,690**	**113,571**	**113,571**
TERRESTRE	33,000	33,000	33,000	100%	33000	-	-
EQUIPO EDUCACIONAL Y RECREATIVO	23,600	23,600	-	0%	0	23,600	23,600
MAQUINARIA Y EQUIPOS VARIOS	115,568	115,568	25,597	22%	25597.39	89,971	89,971
MAQUINARIA Y EQUIPO DE TRANSPORTE	118,093	118,093	118,093	100%	118092.56	-	-
INVERSIÓN FINANCIERA	**140,000**	**140,000**	**-**	**0%**	**-**	**-**	**-**
ADQUISICION DE TERRENOS	140,000	140,000	-	0%	-	-	-
CONSTRUCCIONES POR CONTRATO	**54,249,438**	**29,793,018**	**2,250,351**	**8%**	**2,250,351**	**109,416**	**109,416**
LOCALES DE DEPORTES	54,024,022	29,567,602	2,234,351	8%	2,234,351	27,333,251	51,789,671
PARQUES, PLAZAS Y JARDINES	100,000	100,000	-	0%	-	100,000	100,000
INSTALACIONES	125,416	125,416	16,000	13%	16,000	109,416	109,416
TRANSFERENCIAS CORRIENTES	**4,621,764**	**4,521,764**	**2,530,675**	**56%**	**2,519,525**	**1,991,089**	**2,091,089**
SUBSIDIOS DEPORTIVOS	4,621,764	4,521,764	2,530,675	56%	2,519,525	1,991,089	2,091,089

INSTITUTO PANAMEÑO DE DEPORTES
DEPARTAMENTO DE PRESUPUESTO
EJECUCIÓN POR PROYECTOS AL 31 DE MAYO DE 2015

PROYECTOS	PARTIDA PRESUPUESTARIA	PRESUPUESTO ACTUAL	PRESUPUESTO HASTA LA FECHA	EJECUCIÓN A LA FECHA	% DE EJECUCIÓN	% DE PERIODO TRANSCURRIDO	OBSERVACIONES
TOTAL		50,000,000	23,437,500	5,837,000	25%		
Construcción de Cancha Sintética en Tocumen							
Total Por Actividad	01.01	50,000,000	1,414,000	1,414,000	3%	3%	
Construcción de Cancha de Futbol en Pocrí							
Total Por Actividad	01.01.01	1,700,000	700,000	700,000	41%	30%	ESTATUS: REFERENDO
Total Por Actividad	01.01	1,700,000	700,000	700,000	41%		
Construcción de Cancha Sintética en Buena Vista y Cerro Azul							
Total Por Actividad	01.01.02	700,000	700,000		0%	0%	ESTATUS: EN TRAMITE ADMINISTRATIVO
Construcción de Cancha Sintética en Arraiján, Nueva La Guadalupe, Barrio Colorado y Barriada Jerusalén en el Corregimiento de Arraiján, Provincia de Panamá							
Total Por Actividad	01.01.03	1,000,000	700,000		0%	0%	ESTATUS: POR REFERENDO DE LA CSR CONTRATO DE 2014-000
Construcción de Cancha Sintética en Chepo, Nuevo Chepo y Las Margaritas							
Total Por Actividad	01.01.04	1,000,000	700,000		0%	0%	
Total Por Actividad	01.01	4,400,000	2,800,000	700,000	16%	0%	
Construcción del Estadio de Futbol Panamá Oeste							CONTRATO NO. 12-0019-001 ORDEN DE PROCEDER A 120 DIAS, SEGÚN ACTA DE INICIO
Total Por Actividad	01.01.05	411,000	411,000		0%	0%	ESTATUS:
Construcción del Estadio de Futbol Colón							
Total Por Actividad	01.01.06	400,000	400,000		0%	0%	ESTATUS: REFERENDO
Construcción del Estadio de Futbol Veraguas							ESTATUS: POR REFERENDO DE LA CSR CONTRATO NO. 11-225-002
Total Por Actividad	01.01.07	1,100,000	800,000		0%	0%	
Construcción de Canchas de Futbol							
Total Por Actividad	01.01.08	100,000	100,000		0%	0%	ESTATUS: EN PLANIFICACION
Construcción de Canchas de Futbol							
Total Por Actividad	01.01.09	100,000	100,000		0%	0%	ESTATUS: EN PLANIFICACION
Construcción de Canchas de Futbol							
Total Por Actividad	01.01.10	100,000	100,000		0%	0%	ESTATUS: EN PLANIFICACION
Estudio, Diseño y Construcción del Estadio de Futbol Panamá Oeste							
Total Por Actividad	01.01.11	500,000	500,000		0%	0%	ESTATUS: EN PASO PARA LA ASAMBLEA 2015
Construcción del Estadio Juan Demóstenes Arosemena							
Total Por Actividad	01.01.12	1,000,000	1,000,000	1,000,000	100%	0%	
Total Por Actividad	01.01	5,311,000	4,311,000	1,000,000	19%		
Construcción del Estadio Juan Demóstenes Arosemena							
Total Por Actividad	01.02.01	1,000,000	800,000		0%	0%	ESTATUS: DELIBERACION
Construcción del Estadio de Futbol Guayaquil de Nuevo Estado de Panamá, Provincia de Panamá Oeste, Provincia de Bocas del Toro							CONTRATO NO. 12-0019-001 ORDEN DE PROCEDER A 120 DIAS, SEGÚN ACTA DE INICIO
Total Por Actividad	01.02.02	1,100,000	800,000		0%	0%	
Total Por Actividad	01.02	1,900,000	875,000				
Construcción del Estadio de Futbol Nuevo Estado de Panamá Oeste							
Total Por Actividad	01.02.03	1,000,000	800,000		0%	0%	ESTATUS: POR ADJUDICAR
Estudio, Diseño y Construcción del Estadio de Futbol Nuevo Estado de Bocas, Provincia de Chiriquí							
Total Por Actividad	01.02.04	1,000,000	800,000		0%	0%	ESTATUS: DELIBERACION
Construcción del Estadio de Futbol							
Total Por Actividad	01.02.05	1,000,000	1,000,000		0%	0%	ESTATUS: DELIBERACION
Estudio, Diseño y Construcción del Estadio de Futbol Nuevo Estado de Los Santos							
Total Por Actividad	01.02.06	100,000	100,000		0%	0%	ESTATUS: DELIBERACION
Construcción del Estadio de Futbol Veraguas							
Total Por Actividad	01.02.07	1,000,000	800,000		0%	0%	ESTATUS: ADJUDICADO
Estudio, Diseño y Construcción del Estadio de Futbol Nuevo Estado de Los Santos							
Total Por Actividad	01.02.08	1,000,000	800,000		0%	0%	ESTATUS: DELIBERACION
Construcción del Estadio de Futbol Nuevo Estado de Veraguas							
Total Por Actividad	01.02.09	1,000,000	800,000		0%	0%	ESTATUS: DELIBERACION
Estudio, Diseño de Construcción de Cancha de Futbol en Tocumen							
Total Por Actividad	01.02.10	100,000	100,000		0%	0%	ESTATUS: DELIBERACION
Construcción de Cancha de Futbol en Arraiján							
Total Por Actividad	01.02.11	100,000	100,000		0%	0%	ESTATUS: DELIBERACION
Construcción de Cancha de Futbol en Chepo							
Total Por Actividad	01.02.12	100,000	100,000		0%	0%	ESTATUS: DELIBERACION
Construcción de Cancha de Futbol en Chepo, Las Margaritas							
Total Por Actividad	01.02.13	100,000	100,000		0%	0%	ESTATUS: DELIBERACION
Estudio, Diseño de Construcción de Cancha de Futbol en Pocrí							
Total Por Actividad	01.02.14	100,000	100,000		0%	0%	ESTATUS: DELIBERACION
Total Por Actividad	01.02	10,000,000	8,000,000				
Construcción de Cancha Sintética en Boquete, Tierra Nueva y Bajo Mono							
Total Por Actividad	01.03.01	1,747,000	1,747,000	1,747,000	87%	0%	ESTATUS: EN LICITACION
Total Por Actividad	01.03	1,747,000	1,747,000	1,747,000			
Construcción de Cancha de Futbol							ESTATUS: EN EVALUACION Y CONTRATO EN TRAMITE
Total Por Actividad	01.04	2,000,000	2,000,000	300,000	15%	0%	
Construcción de Cancha de Futbol en Chiriquí Grande							
Total Por Actividad	01.04.01	200,000	200,000		0%	0%	ESTATUS: CONTRATO EN TRAMITE
Total Por Actividad	01.04	200,000	200,000				
Construcción de Cancha de Futbol en Tocumen							
Total Por Actividad	01.05.01	100,000	100,000		0%	0%	ESTATUS: DISEÑO
Construcción de Cancha de Futbol en Arraiján							
Total Por Actividad	01.05.02	300,000	80,000	80,000	80%	0%	ESTATUS: EN EJECUCION
Construcción de Cancha de Futbol en Chepo							
Total Por Actividad	01.05.03	110,000	110,000	110,000	100%	0%	ESTATUS: EN EJECUCION
Construcción de Cancha de Futbol en Pocrí							
Total Por Actividad	01.05.04	100,000	100,000		0%	0%	ESTATUS: EN PREPARACION PARA LA VENTANA 2015
Construcción de Cancha de Futbol en Chepo, Las Margaritas							
Total Por Actividad	01.05.05	100,000	100,000		0%	0%	
Construcción de Cancha de Futbol en Chepo, Nuevo Chepo							
Total Por Actividad	01.05.06	110,000	10,000	10,000	9%	0%	ESTATUS: EN PLANIFICACION
Construcción de Cancha Sintética en Chepo, Las Margaritas							
Total Por Actividad	01.05.07	1,700,000	1,100,000	1,100,000	65%	0%	ESTATUS: EN PLANIFICACION
Construcción de Cancha de Futbol en Tocumen							
Total Por Actividad	01.05.08	1,700,000	1,100,000	1,100,000	65%	0%	
Construcción de Cancha de Futbol en Arraiján							
Total Por Actividad	01.05.09	100,000	100,000	100,000	100%	0%	ESTATUS: EN PLANIFICACION
Construcción de Cancha de Futbol en Chepo							
Total Por Actividad	01.05.10	100,000	100,000		0%	0%	ESTATUS: EN PLANIFICACION
Construcción de Cancha de Futbol en Chepo, Las Margaritas							
Total Por Actividad	01.05.11	100,000	100,000		0%	0%	ESTATUS: EN PLANIFICACION
Construcción de Cancha de Futbol en Chepo, Nuevo Chepo							
Total Por Actividad	01.05.12	110,000	10,000	10,000	9%	0%	ESTATUS: EN PLANIFICACION
Construcción de Cancha Sintética en Chepo, Las Margaritas							
Total Por Actividad	01.05.13	1,700,000	1,100,000	1,100,000	65%	0%	ESTATUS: EN PLANIFICACION
Construcción de Cancha de Futbol en Tocumen							
Total Por Actividad	01.05.14	1,700,000	1,100,000	1,100,000	65%	0%	
Construcción de Cancha de Futbol en Arraiján							
Total Por Actividad	01.05.15	100,000	100,000	100,000	100%	0%	ESTATUS: EN PLANIFICACION
Construcción de Cancha de Futbol en Chepo							
Total Por Actividad	01.05.16	100,000	100,000		0%	0%	ESTATUS: EN PLANIFICACION
Construcción de Cancha de Futbol en Chepo, Las Margaritas							
Total Por Actividad	01.05.17	100,000	100,000		0%	0%	ESTATUS: EN PLANIFICACION
Construcción de Cancha de Futbol en Chepo, Nuevo Chepo							
Total Por Actividad	01.05.18	110,000	10,000	10,000	9%	0%	ESTATUS: EN PLANIFICACION
Construcción de Cancha Sintética en Chepo, Las Margaritas							
Total Por Actividad	01.05.19	1,700,000	1,100,000	1,100,000	65%	0%	ESTATUS: EN PLANIFICACION
Construcción de Cancha de Futbol en Tocumen							
Total Por Actividad	01.05.20	1,700,000	1,100,000	1,100,000	65%	0%	
Construcción de Cancha de Futbol en Arraiján							
Total Por Actividad	01.05.21	100,000	100,000	100,000	100%	0%	ESTATUS: EN PLANIFICACION
Construcción de Cancha de Futbol en Chepo							
Total Por Actividad	01.05.22	100,000	100,000		0%	0%	ESTATUS: EN PLANIFICACION
Construcción de Cancha de Futbol en Chepo, Las Margaritas							
Total Por Actividad	01.05.23	100,000	100,000		0%	0%	ESTATUS: EN PLANIFICACION
Construcción de Cancha de Futbol en Chepo, Nuevo Chepo							
Total Por Actividad	01.05.24	110,000	10,000	10,000	9%	0%	ESTATUS: EN PLANIFICACION
Construcción de Cancha Sintética en Chepo, Las Margaritas							
Total Por Actividad	01.05.25	1,700,000	1,100,000	1,100,000	65%	0%	ESTATUS: EN PLANIFICACION
Construcción de Cancha de Futbol en Tocumen							
Total Por Actividad	01.05.26	1,700,000	1,100,000	1,100,000	65%	0%	
Construcción de Cancha de Futbol en Arraiján							
Total Por Actividad	01.05.27	100,000	100,000	100,000	100%	0%	ESTATUS: EN PLANIFICACION
Construcción de Cancha de Futbol en Chepo							
Total Por Actividad	01.05.28	100,000	100,000		0%	0%	ESTATUS: EN PLANIFICACION
Construcción de Cancha de Futbol en Chepo, Las Margaritas							
Total Por Actividad	01.05.29	100,000	100,000		0%	0%	ESTATUS: EN PLANIFICACION
Construcción de Cancha de Futbol en Chepo, Nuevo Chepo							
Total Por Actividad	01.05.30	110,000	10,000	10,000	9%	0%	ESTATUS: EN PLANIFICACION
Construcción de Cancha Sintética en Chepo, Las Margaritas							
Total Por Actividad	01.05.31	1,700,000	1,100,000	1,100,000	65%	0%	ESTATUS: EN PLANIFICACION
Construcción de Cancha de Futbol en Tocumen							
Total Por Actividad	01.05.32	1,700,000	1,100,000	1,100,000	65%	0%	
Construcción de Cancha de Futbol en Arraiján							
Total Por Actividad	01.05.33	100,000	100,000	100,000	100%	0%	ESTATUS: EN PLANIFICACION
Construcción de Cancha de Futbol en Chepo							
Total Por Actividad	01.05.34	100,000	100,000		0%	0%	ESTATUS: EN PLANIFICACION
Construcción de Cancha de Futbol en Chepo, Las Margaritas							
Total Por Actividad	01.05.35	100,000	100,000		0%	0%	ESTATUS: EN PLANIFICACION
Construcción de Cancha de Futbol en Chepo, Nuevo Chepo							
Total Por Actividad	01.05.36	110,000	10,000	10,000	9%	0%	ESTATUS: EN PLANIFICACION
Construcción de Cancha Sintética en Chepo, Las Margaritas							
Total Por Actividad	01.05.37	1,700,000	1,100,000	1,100,000	65%	0%	ESTATUS: EN PLANIFICACION
Construcción de Cancha de Futbol en Tocumen							
Total Por Actividad	01.05.38	1,700,000	1,100,000	1,100,000	65%	0%	
Construcción de Cancha de Futbol en Arraiján							
Total Por Actividad	01.05.39	100,000	100,000	100,000	100%	0%	ESTATUS: EN PLANIFICACION
Construcción de Cancha de Futbol en Chepo							
Total Por Actividad	01.05.40	100,000	100,000		0%	0%	ESTATUS: EN PLANIFICACION
Construcción de Cancha de Futbol en Chepo, Las Margaritas							
Total Por Actividad	01.05.41	100,000	100,000		0%	0%	ESTATUS: EN PLANIFICACION
Construcción de Cancha de Futbol en Chepo, Nuevo Chepo							
Total Por Actividad	01.05.42	110,000	10,000	10,000	9%	0%	ESTATUS: EN PLANIFICACION
Construcción de Cancha Sintética en Chepo, Las Margaritas							
Total Por Actividad	01.05.43	1,700,000	1,100,000	1,100,000	65%	0%	ESTATUS: EN PLANIFICACION
Construcción de Cancha de Futbol en Tocumen							
Total Por Actividad	01.05.44	1,700,000	1,100,000	1,100,000	65%	0%	
Construcción de Cancha de Futbol en Arraiján							
Total Por Actividad	01.05.45	100,000	100,000	100,000	100%	0%	ESTATUS: EN PLANIFICACION
Construcción de Cancha de Futbol en Chepo							
Total Por Actividad	01.05.46	100,000	100,000		0%	0%	ESTATUS: EN PLANIFICACION
Construcción de Cancha de Futbol en Chepo, Las Margaritas							
Total Por Actividad	01.05.47	100,000	100,000		0%	0%	ESTATUS: EN PLANIFICACION
Construcción de Cancha de Futbol en Chepo, Nuevo Chepo							
Total Por Actividad	01.05.48	110,000	10,000	10,000	9%	0%	ESTATUS: EN PLANIFICACION
Construcción de Cancha Sintética en Chepo, Las Margaritas							
Total Por Actividad	01.05.49	1,700,000	1,100,000	1,100,000	65%	0%	ESTATUS: EN PLANIFICACION
Construcción de Cancha de Futbol en Tocumen							
Total Por Actividad	01.05.50	1,700,000	1,100,000	1,100,000	65%	0%	
Construcción de Cancha de Futbol en Arraiján							
Total Por Actividad	01.05.51	100,000	100,000	100,000	100%	0%	ESTATUS: EN PLANIFICACION
Construcción de Cancha de Futbol en Chepo							
Total Por Actividad	01.05.52	100,000	100,000		0%	0%	ESTATUS: EN PLANIFICACION
Construcción de Cancha de Futbol en Chepo, Las Margaritas							
Total Por Actividad	01.05.53	100,000	100,000		0%	0%	ESTATUS: EN PLANIFICACION
Construcción de Cancha de Futbol en Chepo, Nuevo Chepo							
Total Por Actividad	01.05.54	110,000	10,000	10,000	9%	0%	ESTATUS: EN PLANIFICACION
Construcción de Cancha Sintética en Chepo, Las Margaritas							
Total Por Actividad	01.05.55	1,700,000	1,100,000	1,100,000	65%	0%	ESTATUS: EN PLANIFICACION
Construcción de Cancha de Futbol en Tocumen							
Total Por Actividad	01.05.56	1,700,000	1,100,000	1,100,000	65%	0%	
Construcción de Cancha de Futbol en Arraiján							
Total Por Actividad	01.05.57	100,000	100,000	100,000	100%	0%	ESTATUS: EN PLANIFICACION
Construcción de Cancha de Futbol en Chepo							
Total Por Actividad	01.05.58	100,000	100,000		0%	0%	ESTATUS: EN PLANIFICACION
Construcción de Cancha de Futbol en Chepo, Las Margaritas							
Total Por Actividad	01.05.59	100,000	100,000		0%	0%	ESTATUS: EN PLANIFICACION
Construcción de Cancha de Futbol en Chepo, Nuevo Chepo							
Total Por Actividad	01.05.60	110,000	10,000	10,000	9%	0%	ESTATUS: EN PLANIFICACION
Construcción de Cancha Sintética en Chepo, Las Margaritas							
Total Por Actividad	01.05.61	1,700,000	1,100,000	1,100,000	65%	0%	ESTATUS: EN PLANIFICACION
Construcción de Cancha de Futbol en Tocumen							
Total Por Actividad	01.05.62	1,700,000	1,100,000	1,100,000	65%	0%	
Construcción de Cancha de Futbol en Arraiján							
Total Por Actividad	01.05.63	100,000	100,000	100,000	100%	0%	ESTATUS: EN PLANIFICACION
Construcción de Cancha de Futbol en Chepo							
Total Por Actividad	01.05.64	100,000	100,000		0%	0%	ESTATUS: EN PLANIFICACION
Construcción de Cancha de Futbol en Chepo, Las Margaritas							
Total Por Actividad	01.05.65	100,000	100,000		0%	0%	ESTATUS: EN PLANIFICACION
Construcción de Cancha de Futbol en Chepo, Nuevo Chepo							
Total Por Actividad	01.05.66	110,000	10,000	10,000	9%	0%	ESTATUS: EN PLANIFICACION
Construcción de Cancha Sintética en Chepo, Las Margaritas							
Total Por Actividad	01.05.67	1,700,000	1,100,000	1,100,000	65%	0%	ESTATUS: EN PLANIFICACION
Construcción de Cancha de Futbol en Tocumen							
Total Por Actividad	01.05.68	1,700,000	1,100,000	1,100,000	65%	0%	
Construcción de Cancha de Futbol en Arraiján							
Total Por Actividad	01.05.69	100,000	100,000	100,000	100%	0%	ESTATUS: EN PLANIFICACION
Construcción de Cancha de Futbol en Chepo							
Total Por Actividad	01.05.70	100,000	100,000		0%	0%	ESTATUS: EN PLANIFICACION
Construcción de Cancha de Futbol en Chepo, Las Margaritas							
Total Por Actividad	01.05.71	100,000	100,000		0%	0%	ESTATUS: EN PLANIFICACION
Construcción de Cancha de Futbol en Chepo, Nuevo Chepo							
Total Por Actividad	01.05.72	110,000	10,000	10,000	9%	0%	ESTATUS: EN PLANIFICACION
Construcción de Cancha Sintética en Chepo, Las Margaritas							
Total Por Actividad	01.05.73	1,700,000	1,100,000	1,100,000	65%	0%	ESTATUS: EN PLANIFICACION
Construcción de Cancha de Futbol en Tocumen							
Total Por Actividad	01.05.74	1,700,000	1,100,000	1,100,000	65%	0%	
Construcción de Cancha de Futbol en Arraiján							
Total Por Actividad	01.05.75	100,000	100,000	100,000	100%	0%	ESTATUS: EN PLANIFICACION
Construcción de Cancha de Futbol en Chepo							
Total Por Actividad	01.05.76	100,000	100,000		0%	0%	ESTATUS: EN PLANIFICACION
Construcción de Cancha de Futbol en Chepo, Las Margaritas							
Total Por Actividad	01.05.77	100,000	100,000		0%	0%	ESTATUS: EN PLANIFICACION
Construcción de Cancha de Futbol en Chepo, Nuevo Chepo							
Total Por Actividad	01.05.78	110,000	10,000	10,000	9%	0%	ESTATUS: EN PLANIFICACION
Construcción de Cancha Sintética en Chepo, Las Margaritas							
Total Por Actividad	01.05.79	1,700,000	1,100,000	1,100,000	65%	0%	ESTATUS: EN PLANIFICACION
Construcción de Cancha de Futbol en Tocumen							
Total Por Actividad	01.05.80	1,700,000	1,100,000	1,100,000	65%	0%	
Construcción de Cancha de Futbol en Arraiján							
Total Por Actividad	01.05.81	100,000	100,000	100,000	100%	0%	ESTATUS: EN PLANIFICACION
Construcción de Cancha de Futbol en Chepo							
Total Por Actividad	01.05.82	100,000	100,000		0%	0%	ESTATUS: EN PLANIFICACION
Construcción de Cancha de Futbol en Chepo, Las Margaritas							
Total Por Actividad	01.05.83	100,000	100,000		0%	0%	ESTATUS: EN PLANIFICACION
Construcción de Cancha de Futbol en Chepo, Nuevo Chepo							
Total Por Actividad	01.05.84	110,000	10,000	10,000	9%	0%	ESTATUS: EN PLANIFICACION
Construcción de Cancha Sintética en Chepo, Las Margaritas							
Total Por Actividad	01.05.85	1,700,000	1,100,000	1,100,000	65%	0%	ESTATUS: EN PLANIFICACION
Construcción de Cancha de Futbol en Tocumen							
Total Por Actividad	01.05.86	1,700,000	1,100,000	1,100,000	65%	0%	
Construcción de Cancha de Futbol en Arraiján							
Total Por Actividad	01.05.87	100,000	100,000	100,000	100%	0%	ESTATUS: EN PLANIFICACION
Construcción de Cancha de Futbol en Chepo							
Total Por Actividad	01.05.88	100,000	100,000		0%	0%	ESTATUS: EN PLANIFICACION
Construcción de Cancha de Futbol en Chepo, Las Margaritas							
Total Por Actividad	01.05.89	100,000	100,000		0%	0%	ESTATUS: EN PLANIFICACION
Construcción de Cancha de Futbol en Chepo, Nuevo Chepo							
Total Por Actividad	01.05.90	110,000	10,000	10,000	9%	0%	ESTATUS: EN PLANIFICACION
Construcción de Cancha Sintética en Chepo, Las Margaritas							
Total Por Actividad	01.05.91	1,700,000	1,100,000	1,100,000	65%	0%	ESTATUS: EN PLANIFICACION
Construcción de Cancha de Futbol en Tocumen							
Total Por Actividad	01.05.92	1,700,000	1,100,000	1,100,000	65%	0%	
Construcción de Cancha de Futbol en Arraiján							
Total Por Actividad	01.05.93	100,000	100,000	100,000	100%	0%	ESTATUS: EN PLANIFICACION
Construcción de Cancha de Futbol en Chepo							
Total Por Actividad	01.05.94	100,000	100,000		0%	0%	ESTATUS: EN PLANIFICACION
Construcción de Cancha de Futbol en Chepo, Las Margaritas							
Total Por Actividad	01.05.95	100,000	100,000		0%	0%	ESTATUS: EN PLANIFICACION
Construcción de Cancha de Futbol en Chepo, Nuevo Chepo							
Total Por Actividad	01.05.96	110,000	10,000	10,000	9%	0%	ESTATUS: EN PLANIFICACION
Construcción de Cancha Sintética en Chepo, Las Margaritas							
Total Por Actividad	01.05.97	1,700,000	1,100,000	1,100,000	65%	0%	ESTATUS: EN PLANIFICACION
Construcción de Cancha de Futbol en Tocumen							
Total Por Actividad	01.05.98	1,700,000	1,100,000	1,100,000	65%	0%	
Construcción de Cancha de Futbol en Arraiján							
Total Por Actividad	01.05.99	100,000	100,000	100,000	100%	0%	ESTATUS: EN PLANIFICACION
Construcción de Cancha de Futbol en Chepo							
Total Por Actividad	01.05.100	100,000	100,000		0%	0%	ESTATUS: EN PLANIFICACION
Construcción de Cancha de Futbol en Chepo, Las Margaritas							
Total Por Actividad	01.05.101	100,000	100,000		0%	0%	ESTATUS: EN PLANIFICACION
Construcción de Cancha de Futbol en Chepo, Nuevo Chepo							
Total Por Actividad	01.05.102	110,000	10,000	10,000	9%	0%	ESTATUS: EN PLANIFICACION
Construcción de Cancha Sintética en Chepo, Las Margaritas							
Total Por Actividad	01.05.103	1,700,000	1,100,000	1,100,000	65%	0%	ESTATUS: EN PLANIFICACION
Construcción de Cancha de Futbol en Tocumen							
Total Por Actividad	01.05.104	1,700,000	1,100,000	1,100,000	65%	0%	
Construcción de Cancha de Futbol en Arraiján							
Total Por Actividad	01.05.105	100,000	100,000	100,000	100%	0%	ESTATUS: EN PLANIFICACION
Construcción de Cancha de Futbol en Chepo							
Total Por Actividad	01.05.106	100,000	100,000		0%	0%	ESTATUS: EN PLANIFICACION
Construcción de Cancha de Futbol en Chepo, Las Margaritas							
Total Por Actividad	01.05.107	100,000	100,000		0%	0%	ESTATUS: EN PLANIFICACION
Construcción de Cancha de Futbol en Chepo, Nuevo Chepo							
Total Por Actividad	01.05.108	110,000	10,000	10,000	9%	0%	ESTATUS: EN PLANIFICACION
Construcción de Cancha Sintética en Chepo, Las Margaritas							
Total Por Actividad	01.05.109	1,700,000	1,100,000	1,100,000	65%	0%	ESTATUS: EN PLANIFICACION
Construcción de Cancha de Futbol en Tocumen							
Total Por Actividad	01.05.110	1,700,000	1,100,000	1,100,000	65%	0%	
Construcción de Cancha de Futbol en Arraiján							
Total Por Actividad	01.05.111	100,000	100,000	100,000	100%	0%	ESTATUS: EN PLANIFICACION
Construcción de Cancha de Futbol en Chepo							
Total Por Actividad	01.05.112	100,000	100,000		0%	0%	ESTATUS: EN PLANIFICACION
Construcción de Cancha de Futbol en Chepo, Las Margaritas							
Total Por Actividad	01.05.113	100,000	100,000		0%	0%	ESTATUS: EN PLANIFICACION
Construcción de Cancha de Futbol en Chepo, Nuevo Chepo							
Total Por Actividad	01.05.114	110,000	10,000	10,000	9%	0%	ESTATUS: EN PLANIFICACION
Construcción de Cancha Sintética en Chepo, Las Margaritas							
Total Por Actividad	01.05.115	1,700,000	1,100,000	1,100,000	65%	0%	ESTATUS: EN PLANIFICACION
Construcción de Cancha de Futbol en Tocumen							
Total Por Actividad	01.05.116	1,700,000	1,100,000	1,100,000	65%	0%	
Construcción de Cancha de Futbol en Arraiján							
Total Por Actividad	01.05.117	100,000	100,000	100,000	100%	0%	ESTATUS: EN PLANIFICACION
Construcción de Cancha de Futbol en Chepo							
Total Por Actividad	01.05.118	100,000	100,000		0%	0%	ESTATUS: EN PLANIFICACION
Construcción de Cancha de Futbol en Chepo, Las Margaritas							
Total Por Actividad	01.05.119	100,000	100,000		0%	0%	ESTATUS: EN PLANIFICACION
Construcción de Cancha de Futbol en Chepo, Nuevo Chepo							
Total Por Actividad	01.05.120	110,000	10,000	10,000	9%	0%	ESTATUS: EN PLANIFICACION
Construcción de Cancha Sintética en Chepo, Las Margaritas							
Total Por Actividad	01.05.121	1,700,000	1,100,000	1,100,000	65%	0%	ESTATUS: EN PLANIFICACION
Construcción de Cancha de Futbol en Tocumen							
Total Por Actividad	01.05.122	1,700,000	1,100,000	1,100,000	65%	0%	
Construcción de Cancha de Futbol en Arraiján							
Total Por Actividad	01.05.123	100,000	100,000	100,000	100%	0%	ESTATUS: EN PLANIFICACION
Construcción de Cancha de Futbol en Chepo							
Total Por Actividad	01.05.124	100,000	100,000		0%	0%	ESTATUS: EN PLANIFICACION
Construcción de Cancha de Futbol en Chepo, Las Margaritas							
Total Por Actividad	01.05.125	100,000	100,000		0%	0%	ESTATUS: EN PLANIFICACION
Construcción de Cancha de Futbol en Chepo, Nuevo Chepo							
Total Por Actividad	01.05.126	110,000	10,000	10,000	9%	0%	ESTATUS: EN PLANIFICACION
Construcción de Cancha Sintética en Chepo, Las Margaritas							
Total Por Actividad	01.05.127	1,700,000	1,100,000	1,100,000	65%	0%	ESTATUS: EN PLANIFICACION
Construcción de Cancha de Futbol en Tocumen							
Total Por Actividad	01.05.128	1,700,000	1,100,000	1,100,000	65%	0%	
Construcción de Cancha de Futbol en Arraiján							
Total Por Actividad	01.05.129	100,000	100,000	100,000	100%	0%	ESTATUS: EN PLANIFICACION
Construcción de Cancha de Futbol en Chepo							
Total Por Actividad	01.05.130	100,000	100,000		0%	0%	ESTATUS: EN PLANIFICACION
Construcción de Cancha de Futbol en Chepo, Las Margaritas							
Total Por Actividad	01.05.131	100,000	100,000		0%	0%	ESTATUS: EN PLANIFICACION
Construcción de Cancha de Futbol en Chepo, Nuevo Chepo							
Total Por Actividad	01.05.132	110,000	10,000	10,000	9%	0%	ESTATUS: EN PLANIFICACION
Construcción de Cancha Sintética en Chepo, Las Margaritas							